

## EDITAL DE PUBLICAÇÃO

O Sr. José Joeni Holanda de Araújo, Prefeito Municipal de Alto Santo (CE), em estrita observância ao que determina o art. 37, *caput*, da Constituição Federal, o art. 28, inciso X da Constituição do Estado do Ceará, Lei nº 12.527 de 19 de novembro de 2011 e art. 52 e 53 da Lei de Responsabilidade Fiscal – LRF, **TORNA PÚBLICO O RREO**– RELATÓRIO RESUMIDO DA EXECUÇÃO ORÇAMENTÁRIA referente ao **4º BIMESTRE DE 2022**, por disposição na sede da Prefeitura Municipal de Alto Santo, Câmara Municipal de Alto Santo, Fórum da Comarca de Alto Santo e demais locais de amplo acesso e pelo site **[www.altosanto.ce.gov.br/LRF](http://www.altosanto.ce.gov.br/LRF) E CONTAS PÚBLICAS** para conhecimento e controle pelos interessados diretos pelo povo em geral, e início dos seus efeitos jurídicos legais.

PAÇO DA PREFEITURA MUNICIPAL DE ALTO SANTO, ESTADO DO CEARÁ,  
AOS 30 DE SETEMBRO DE 2022.



José Joeni Holanda de Araújo  
Prefeito Municipal de Alto Santo



Câmara Municipal de Alto Santo

---

**CERTIFICADO DE PUBLICAÇÃO**

**Alto Santo – CE, 27 de setembro de 2022**

Certifico, para os devidos fins, em especial para prova do Tribunal de Contas da União, que foi publicado no átrio desse Poder Legislativo, em local próprio de fácil e amplo acesso ao público, o **RELATÓRIO RESUMIDO DA EXECUÇÃO ORÇAMENTÁRIA - RREO**, referente ao 4º Bimestre do ano de 2022, meses de julho a agosto de 2022, contendo dados com demonstrativos contábeis para ser publicados nesse Órgão.

Por ser expressão de verdade, firmo o presente, para que surta os efeitos legais.

---

**Francisco Rénnio Monteiro Diógenes**  
**Presidente da Câmara**

## CERTIDÃO

A SRA. DANIELA BEZERRA LIMA, SECRETÁRIA DE ADMINISTRAÇÃO DO MUNICÍPIO DE ALTO SANTO

CERTIFICA para fins de prova junto ao T.C.E. - Tribunal de Contas do Estado do Ceará, em cumprimento aos art. 52 e 53 da LRF - Lei de Responsabilidade Fiscal e Lei de Acesso a Informação nº 12.527/2011, que o Poder Executivo de Alto Santo - CE remeteu a esta Secretaria em 30.09.2022, para publicação no mural da Prefeitura Municipal de Alto Santo e na internet, através do endereço eletrônico [www.altosanto.ce.gov.br](http://www.altosanto.ce.gov.br), o RELATÓRIO RESUMIDO DA EXECUÇÃO ORÇAMENTÁRIA - RREO, correspondente ao 4º bimestre de 2022 (julho e agosto de 2022). O referido é verdade.

Alto Santo (CE), 30 de setembro de 2022



Daniela Bezerra Lima  
Secretária de Administração

RREO - ANEXO I (LRF, Art. 52, inciso I, alínea 'a' e 'b' do inciso II e § 10.)

R\$ 1,00

RECEITAS ORÇAMENTÁRIAS	PREVISÃO INICIAL	PREVISÃO ATUALIZADA (a)	RECEITAS REALIZADAS					SALDO A REALIZAR (a-c)
			NO BIMESTRE (b)	% b/a	ATÉ O BIMESTRE (c)	% c/a		
RECEITAS (exceto intra-orçamentárias) (I)	54.668.400,00	54.668.400,00	12.561.298,13	22,98	49.050.267,93	89,72	5.618.132,07	
RECEITAS CORRENTES	52.379.200,00	52.379.200,00	11.347.521,13	21,68	46.559.855,93	88,97	5.769.344,07	
IMPOSTOS, TAXAS E CONTRIBUIÇÕES DE MELHORIA	1.310.200,00	1.310.200,00	617.351,84	47,12	2.647.120,58	202,04	-1.336.920,58	
Impostos	799.700,00	799.700,00	513.403,77	64,20	1.967.146,58	245,99	-1.167.446,58	
Taxas	26.500,00	26.500,00	8.757,68	33,05	63.693,89	240,35	-37.193,89	
Contribuição de melhoria	484.000,00	484.000,00	95.190,39	19,67	616.280,11	127,33	-132.280,11	
CONTRIBUIÇÕES	0,00	0,00	0,00	0,00	0,00	0,00	0,00	
Contribuições sociais	0,00	0,00	0,00	0,00	0,00	0,00	0,00	
Contribuições econômicas	0,00	0,00	0,00	0,00	0,00	0,00	0,00	
Contribuição para entidades privadas de serviços social e de formação profissional	0,00	0,00	0,00	0,00	0,00	0,00	0,00	
Contribuição para o custeio do serviço de iluminação pública	0,00	0,00	0,00	0,00	0,00	0,00	0,00	
RECEITA PATRIMONIAL	523.500,00	523.500,00	414.600,23	79,20	1.264.684,15	241,58	-741.184,15	
Exploração do Patrimônio Imobiliário do Estado	0,00	0,00	0,00	0,00	0,00	0,00	0,00	
Valores mobiliários	523.500,00	523.500,00	414.600,23	79,20	1.264.684,15	241,58	-741.184,15	
Delegação de Serviços Públicos mediante Concessão	0,00	0,00	0,00	0,00	0,00	0,00	0,00	
Permissão, Autorização ou Licença	0,00	0,00	0,00	0,00	0,00	0,00	0,00	
Exploração de Recursos Naturais	0,00	0,00	0,00	0,00	0,00	0,00	0,00	
Exploração do Patrimônio Intangível	0,00	0,00	0,00	0,00	0,00	0,00	0,00	
Cessão de Direitos	0,00	0,00	0,00	0,00	0,00	0,00	0,00	
Demais Receitas Patrimoniais	0,00	0,00	0,00	0,00	0,00	0,00	0,00	
RECEITA AGROPECUÁRIA	0,00	0,00	0,00	0,00	0,00	0,00	0,00	
RECEITA INDUSTRIAL	0,00	0,00	0,00	0,00	0,00	0,00	0,00	
RECEITA DE SERVIÇOS	0,00	0,00	0,00	0,00	0,00	0,00	0,00	
Serviços Administrativos e Comerciais Gerais	0,00	0,00	0,00	0,00	0,00	0,00	0,00	
Serviços e Atividades Referentes à Navegação e ao Transporte	0,00	0,00	0,00	0,00	0,00	0,00	0,00	
Serviços e Atividades Referentes à Saúde	0,00	0,00	0,00	0,00	0,00	0,00	0,00	
Serviços e Atividades Financeiras	0,00	0,00	0,00	0,00	0,00	0,00	0,00	
Outros Serviços	0,00	0,00	0,00	0,00	0,00	0,00	0,00	
TRANSFERÊNCIAS CORRENTES	50.219.400,00	50.219.400,00	10.198.788,99	20,31	42.472.164,34	84,57	7.747.235,66	

*[Handwritten mark]*

*[Handwritten signature]*

*[Large handwritten signature]*

RELATÓRIO RESUMIDO DA EXECUÇÃO ORÇAMENTÁRIA  
 BALANÇO ORÇAMENTÁRIO  
 ORÇAMENTOS FISCAL E DA SEGURIDADE SOCIAL  
 4º bimestre de 2022 (Julho a Agosto)

Transferências da União e de suas Entidades	36.311.000,00	36.311.000,00	6.617.651,98	18,22	27.646.239,01	76,14	8.664.760,99
Transferências dos Estados e do Distrito Federal e de suas Entidades	5.108.400,00	5.108.400,00	1.633.733,85	31,98	6.510.992,55	127,46	-1.402.592,55
Transferências dos Municípios e de suas Entidades	0,00	0,00	0,00	0,00	0,00	0,00	0,00
Transferências de Instituições Privadas	0,00	0,00	0,00	0,00	0,00	0,00	0,00
Transferências de Outras Instituições Públicas	8.800.000,00	8.800.000,00	1.947.403,16	22,13	8.314.932,78	94,49	485.067,22
Transferências do Exterior	0,00	0,00	0,00	0,00	0,00	0,00	0,00
Outras transferências	0,00	0,00	0,00	0,00	0,00	0,00	0,00
OUTRAS RECEITAS CORRENTES	276.100,00	276.100,00	116.780,97	42,30	175.886,86	63,70	100.213,14
Multas Administrativas, Contratuais e Judiciais	12.100,00	12.100,00	0,00	0,00	0,00	0,00	12.100,00
Indenizações, Restituições e Ressarcimentos	264.000,00	264.000,00	116.780,97	44,23	175.886,86	66,62	88.113,14
Bens, Direitos e Valores Incorporados ao Patrimônio Público	0,00	0,00	0,00	0,00	0,00	0,00	0,00
Multas e Juros de Mora das Receitas de Capital	0,00	0,00	0,00	0,00	0,00	0,00	0,00
Demais Receitas Correntes	0,00	0,00	0,00	0,00	0,00	0,00	0,00
RECEITAS DE CAPITAL	2.339.200,00	2.339.200,00	1.213.777,00	51,89	2.490.412,00	106,46	-151.212,00
OPERAÇÕES DE CRÉDITO	0,00	0,00	0,00	0,00	0,00	0,00	0,00
Operações de crédito - Mercado Interno	0,00	0,00	0,00	0,00	0,00	0,00	0,00
Operações de crédito - Mercado Externo	0,00	0,00	0,00	0,00	0,00	0,00	0,00
ALIENAÇÃO DE BENS	0,00	0,00	0,00	0,00	0,00	0,00	0,00
Alienação de Bens Móveis	0,00	0,00	0,00	0,00	0,00	0,00	0,00
Alienação de Bens Imóveis	0,00	0,00	0,00	0,00	0,00	0,00	0,00
Alienação de Bens Intangíveis	0,00	0,00	0,00	0,00	0,00	0,00	0,00
AMORTIZAÇÕES DE EMPRÉSTIMOS	0,00	0,00	0,00	0,00	0,00	0,00	0,00
TRANSEFERÊNCIAS DE CAPITAL	2.339.200,00	2.339.200,00	1.213.777,00	51,89	2.490.412,00	106,46	-151.212,00
Transferências da União e de suas Entidades	2.040.000,00	2.040.000,00	1.000.000,00	49,02	1.499.929,00	73,53	540.071,00
Transferências dos Estados e do Distrito Federal e de suas Entidades	299.200,00	299.200,00	213.777,00	71,45	990.483,00	331,04	-691.283,00
Transferências dos Municípios e de suas Entidades	0,00	0,00	0,00	0,00	0,00	0,00	0,00
Transferências de Instituições Privadas	0,00	0,00	0,00	0,00	0,00	0,00	0,00
Transferências de Outras Instituições Públicas	0,00	0,00	0,00	0,00	0,00	0,00	0,00
Transferências do Exterior	0,00	0,00	0,00	0,00	0,00	0,00	0,00
Transferências de Pessoas Físicas	0,00	0,00	0,00	0,00	0,00	0,00	0,00
Transferências Provenientes de Depósitos Não Identificados	0,00	0,00	0,00	0,00	0,00	0,00	0,00
OUTRAS RECEITAS DE CAPITAL	0,00	0,00	0,00	0,00	0,00	0,00	0,00
Integralização do Capital Social	0,00	0,00	0,00	0,00	0,00	0,00	0,00
Remuneração das Disponibilidades do Tesouro	0,00	0,00	0,00	0,00	0,00	0,00	0,00
Resgate de Títulos do Tesouro	0,00	0,00	0,00	0,00	0,00	0,00	0,00



RELATÓRIO RESUMIDO DA EXECUÇÃO ORÇAMENTÁRIA  
 BALANÇO ORÇAMENTÁRIO  
 ORÇAMENTOS FISCAL E DA SEGURIDADE SOCIAL  
 4º bimestre de 2022 (Julho a Agosto)

Amortização de dívida	650.050,00	928.443,14	284.393,87	927.393,87	1.049,27	154.330,76	697.264,46	231.178,68	697.264,46
Reserva de contingenci	286.000,00	286.000,00	0,00	0,00	286.000,00	0,00	0,00	286.000,00	0,00
DESPESAS (Intra- orçamentárias)(IX)	331.600,00	568.982,00	230.000,00	568.976,72	5,28	177.710,71	516.687,43	52.294,57	516.687,43
SUBTOTAL DAS DESPESAS(X)=(VIII+IX)	55.000.000,00	64.754.844,00	11.334.893,01	56.181.449,16	8.573.394,84	11.426.149,08	48.059.264,47	16.695.579,53	44.136.303,27
AMORTIZAÇÃO DA DÍVIDA REFINANCIAMENTO (XI)									
AMORT. DA DÍVIDA INT									
divida mobiliária									
divida contratual									
AMORT. DA DÍVIDA EXT									
divida mobiliária									
divida contratual									
TOTAL DAS DESPESAS (XII)=(X+XI)	55.000.000,00	64.754.844,00	11.334.893,01	56.181.449,16	8.573.394,84	11.426.149,08	48.059.264,47	16.695.579,53	44.136.303,27
SUPERÁVIT (XIII)	-	-	-	-	-	-	1.507.690,89	-	-
TOTAL COM SUPERÁVIT (XIV)=(XII-XIII)	55.000.000,00	64.754.844,00	11.334.893,01	56.181.449,16	8.573.394,84	11.426.149,08	49.566.955,36	16.695.579,53	44.136.303,27
RESERVA DO RPPS	0,00	0,00	0,00	0,00	0,00	0,00	0,00	0,00	0,00

FONTE: SISTEMA: ASPEC Informática - UNIDADE RESPONSÁVEL: Prefeitura Municipal de Alto Santo - DATA DA EMISSÃO: 27/09/2022 - HORA DA EMISSÃO: 08:12:39  
 (1) O déficit sera apurado pela diferença entre a receita realizada e a despesa liquidada nos cinco primeiros bimestres e a despesa empenhada no último bimestre.  
 NOTA:

RECEITAS INTRA-ORÇAMENTÁRIAS	PREVISÃO INICIAL	PREVISÃO ATUALIZADA (a)	RECEITAS REALIZADAS				SALDO A REALIZAR (a-c)
			NO BIMESTRE (b)	% b/a	ATÉ O BIMESTRE (c)	% c/a	
RECEITAS (intra-orçamentárias) (II)	331.600,00	331.600,00	177.710,71	53,59	516.687,43	155,82	-185.087,43
RECEITAS CORRENTES	331.600,00	331.600,00	177.710,71	53,59	516.687,43	155,82	-185.087,43





RELATÓRIO RESUMIDO DA EXECUÇÃO ORÇAMENTÁRIA  
 BALANÇO ORÇAMENTÁRIO  
 ORÇAMENTOS FISCAL E DA SEGURIDADE SOCIAL  
 4º trimestre de 2022 (Julho a Agosto)

IMPOSTOS, TAXAS E CONTRIBUIÇÕES DE MELHORIA	0,00	0,00	0,00	0,00	0,00	0,00	0,00	0,00	0,00
Impostos	0,00	0,00	0,00	0,00	0,00	0,00	0,00	0,00	0,00
Taxas	0,00	0,00	0,00	0,00	0,00	0,00	0,00	0,00	0,00
Contribuição de melhoria	0,00	0,00	0,00	0,00	0,00	0,00	0,00	0,00	0,00
CONTRIBUIÇÕES	331.600,00	331.600,00	177.710,71	53,59	516.687,43	155,82	-185.087,43	0,00	
Contribuições sociais	331.600,00	331.600,00	177.710,71	53,59	516.687,43	155,82	-185.087,43	0,00	
Contribuições econômicas	0,00	0,00	0,00	0,00	0,00	0,00	0,00	0,00	
Contribuição para entidades privadas de serviços social e de formação profissional,	0,00	0,00	0,00	0,00	0,00	0,00	0,00	0,00	
Contribuição para o custeio do serviço de iluminação pública	0,00	0,00	0,00	0,00	0,00	0,00	0,00	0,00	
RECEITA PATRIMONIAL	0,00	0,00	0,00	0,00	0,00	0,00	0,00	0,00	
Exploração do patrimônio Imobiliário do Estado	0,00	0,00	0,00	0,00	0,00	0,00	0,00	0,00	
Valores mobiliários	0,00	0,00	0,00	0,00	0,00	0,00	0,00	0,00	
Delegação de Serviços Públicos mediante Concessão, Permissão, Autorização ou Licença,	0,00	0,00	0,00	0,00	0,00	0,00	0,00	0,00	
Exploração de Recursos Naturais,	0,00	0,00	0,00	0,00	0,00	0,00	0,00	0,00	
Exploração do Patrimônio Intangível,	0,00	0,00	0,00	0,00	0,00	0,00	0,00	0,00	
Cessão de Direitos,	0,00	0,00	0,00	0,00	0,00	0,00	0,00	0,00	
Demais Receitas Patrimoniais,	0,00	0,00	0,00	0,00	0,00	0,00	0,00	0,00	
RECEITA AGROPECUÁRIA	0,00	0,00	0,00	0,00	0,00	0,00	0,00	0,00	
RECEITA INDUSTRIAL	0,00	0,00	0,00	0,00	0,00	0,00	0,00	0,00	
RECEITA DE SERVIÇOS	0,00	0,00	0,00	0,00	0,00	0,00	0,00	0,00	
Serviços Administrativos e Comerciais Gerais	0,00	0,00	0,00	0,00	0,00	0,00	0,00	0,00	
Serviços e Atividades Referentes à Navegação e ao Transporte	0,00	0,00	0,00	0,00	0,00	0,00	0,00	0,00	
Serviços e Atividades Referentes à Saúde	0,00	0,00	0,00	0,00	0,00	0,00	0,00	0,00	
Serviços e Atividades Financeiras	0,00	0,00	0,00	0,00	0,00	0,00	0,00	0,00	
Outros Serviços	0,00	0,00	0,00	0,00	0,00	0,00	0,00	0,00	
TRANSMISSÕES CORRENTES	0,00	0,00	0,00	0,00	0,00	0,00	0,00	0,00	
Transferências da União e de suas Entidades	0,00	0,00	0,00	0,00	0,00	0,00	0,00	0,00	
Transferências dos Estados e do Distrito Federal e de suas Entidades	0,00	0,00	0,00	0,00	0,00	0,00	0,00	0,00	
Transferências dos Municípios e de suas Entidades	0,00	0,00	0,00	0,00	0,00	0,00	0,00	0,00	
Transferências de Instituições Privadas	0,00	0,00	0,00	0,00	0,00	0,00	0,00	0,00	
Transferências de Outras Instituições Públicas	0,00	0,00	0,00	0,00	0,00	0,00	0,00	0,00	
Transferências do Exterior	0,00	0,00	0,00	0,00	0,00	0,00	0,00	0,00	
Outras transferências	0,00	0,00	0,00	0,00	0,00	0,00	0,00	0,00	
OUTRAS RECEITAS CORRENTES	0,00	0,00	0,00	0,00	0,00	0,00	0,00	0,00	

*[Handwritten signature]*

*[Handwritten signature]*

*[Large handwritten signature]*



RELATÓRIO RESUMIDO DA EXECUÇÃO ORÇAMENTÁRIA  
 BALANÇO ORÇAMENTÁRIO  
 ORÇAMENTOS FISCAL E DA SEGURIDADE SOCIAL  
 4º bimestre de 2022 (Julho a Agosto)

Multas Administrativas, Contratuais e Judiciais	0,00	0,00	0,00	0,00	0,00	0,00	0,00	0,00
Indenizações, Restituições e Ressarcimentos	0,00	0,00	0,00	0,00	0,00	0,00	0,00	0,00
Bens, Direitos e Valores Incorporados ao Patrimônio Público	0,00	0,00	0,00	0,00	0,00	0,00	0,00	0,00
Multas e Juros de Mora das Receitas de Capital	0,00	0,00	0,00	0,00	0,00	0,00	0,00	0,00
Demais Receitas Correntes	0,00	0,00	0,00	0,00	0,00	0,00	0,00	0,00
RECEITAS DE CAPITAL	0,00	0,00	0,00	0,00	0,00	0,00	0,00	0,00
OPERAÇÕES DE CREDITO	0,00	0,00	0,00	0,00	0,00	0,00	0,00	0,00
Operações de crédito - Mercado Interno	0,00	0,00	0,00	0,00	0,00	0,00	0,00	0,00
Operações de crédito - Mercado Externo	0,00	0,00	0,00	0,00	0,00	0,00	0,00	0,00
ALIENAÇÃO DE BENS	0,00	0,00	0,00	0,00	0,00	0,00	0,00	0,00
Alienação de Bens Móveis	0,00	0,00	0,00	0,00	0,00	0,00	0,00	0,00
Alienação de Bens Imóveis	0,00	0,00	0,00	0,00	0,00	0,00	0,00	0,00
Alienação de Bens Intangíveis	0,00	0,00	0,00	0,00	0,00	0,00	0,00	0,00
AMORTIZAÇÕES DE EMPRÉSTIMOS	0,00	0,00	0,00	0,00	0,00	0,00	0,00	0,00
TRANSFERÊNCIAS DE CAPITAL	0,00	0,00	0,00	0,00	0,00	0,00	0,00	0,00
Transferências da União e de suas Entidades	0,00	0,00	0,00	0,00	0,00	0,00	0,00	0,00
Transferências dos Estados e do Distrito Federal e de suas Entidades	0,00	0,00	0,00	0,00	0,00	0,00	0,00	0,00
Transferências dos Municípios e de suas Entidades	0,00	0,00	0,00	0,00	0,00	0,00	0,00	0,00
Transferências de Instituições Privadas	0,00	0,00	0,00	0,00	0,00	0,00	0,00	0,00
Transferências de Outras Instituições Públicas	0,00	0,00	0,00	0,00	0,00	0,00	0,00	0,00
Transferências do Exterior	0,00	0,00	0,00	0,00	0,00	0,00	0,00	0,00
Transferências de Pessoas Físicas	0,00	0,00	0,00	0,00	0,00	0,00	0,00	0,00
Transferências Provenientes de Depósitos Não Identificados	0,00	0,00	0,00	0,00	0,00	0,00	0,00	0,00
OUTRAS RECEITAS DE CAPITAL	0,00	0,00	0,00	0,00	0,00	0,00	0,00	0,00
Integralização do Capital Social	0,00	0,00	0,00	0,00	0,00	0,00	0,00	0,00
Remuneração das Disponibilidades do Tesouro	0,00	0,00	0,00	0,00	0,00	0,00	0,00	0,00
Resgate de Títulos do Tesouro	0,00	0,00	0,00	0,00	0,00	0,00	0,00	0,00
Demais Receitas de Capital	0,00	0,00	0,00	0,00	0,00	0,00	0,00	0,00


*ds*

*[Assinatura]*

*[Assinatura]*

RELATÓRIO RESUMIDO DA EXECUÇÃO ORÇAMENTÁRIA  
 BALANÇO ORÇAMENTÁRIO  
 ORÇAMENTOS FISCAL E DA SEGURIDADE SOCIAL  
 4º bimestre de 2022 (junho a agosto)

DESPESAS INTRA-ORÇAMENTÁRIAS	DOTAÇÃO INICIAL (d)	DOTAÇÃO ATUALIZADA (e)	DESPESAS EMPENHADAS		SALDO (g)=(e-f)	DESPESAS LIQUIDADAS		SALDO (i)=(e-h)	DESPESAS PAGAS ATÉ O BIMESTRE (j)
			NO BIMESTRE	ATÉ O BIMESTRE (f)		NO BIMESTRE	ATÉ O BIMESTRE (h)		
DESPESAS (intra- orçamentárias)(IX)	331.600,00	568.982,00	230.000,00	568.976,72	5,28	177.710,71	516.687,43	52.294,57	516.687,43
DESPESAS CORRENTES	1.100,00	2,00	0,00	0,00	2,00	0,00	0,00	2,00	0,00
Pessoal e encargos so	1.100,00	2,00	0,00	0,00	2,00	0,00	0,00	2,00	0,00
Juros e encargos da d	0,00	0,00	0,00	0,00	0,00	0,00	0,00	0,00	0,00
Outras despesas corre	0,00	0,00	0,00	0,00	0,00	0,00	0,00	0,00	0,00
DESPESAS DE CAPITAL	330.500,00	568.980,00	230.000,00	568.976,72	3,28	177.710,71	516.687,43	52.292,57	516.687,43
Amortização de dívida	330.500,00	568.980,00	230.000,00	568.976,72	3,28	177.710,71	516.687,43	52.292,57	516.687,43

 JOSÉ JOÃO HOLANDA DE ARAUJO PREFEITO MUNICIPAL	 ATAC ASSESSORIA TÉCNICA ADMINISTRATI CONTADOR
ALBERTO MAGNO REBESIO SECRETÁRIO	FRANCISCA LUANA DIÓGENES OSTERNE CONTROLADORA

FUNÇÃO / SUBFUNÇÃO	DOTAÇÃO INICIAL	DOTAÇÃO ATUALIZADA (a)	DESPESAS EMPENHADAS		%(b)total	SALDO (c) = (a-b)	DESPESAS LIQUIDADAS		%(d)total	SALDO (e) = (a-d)
			NO BIMESTRE	ATÉ 0 BIMESTRE (b)			NO BIMESTRE	ATÉ 0 BIMESTRE (d)		
DESPESAS (EXCETO INTRA-ORÇAMENTARIAS) (1)	54.668.400,00	64.185.862,00	11.104.893,01	55.612.472,44	98,99	8.573.389,56	11.248.438,37	47.542.577,04	98,92	16.643.284,96
LEGISLATIVA	2.205.000,00	2.494.739,10	539.969,66	1.696.763,86	3,02	797.975,24	278.925,42	1.172.260,55	2,44	1.322.478,55
Ação Legislativa	2.205.000,00	2.494.739,10	539.969,66	1.696.763,86	3,02	797.975,24	278.925,42	1.172.260,55	2,44	1.322.478,55
ADMINISTRAÇÃO	3.904.957,00	5.162.236,12	1.099.983,57	4.831.811,09	8,60	330.425,03	831.988,82	3.308.164,78	6,88	1.854.071,34
Administração Geral	3.888.580,00	5.098.589,12	1.099.983,57	4.804.361,09	8,55	294.228,03	830.086,12	3.298.525,48	6,86	1.800.063,64
Administração Social	16.377,00	47,00	0,00	0,00	0,00	47,00	0,00	0,00	0,00	47,00
Demais Subfunções	0,00	63.600,00	0,00	27.450,00	0,05	36.150,00	1.902,70	9.639,30	0,02	53.960,70
ASSISTÊNCIA SOCIAL	4.941.525,00	2.653.948,70	229.872,48	1.617.153,09	2,88	1.036.795,61	299.881,64	1.293.062,43	2,69	1.360.886,27
Assistência a Criança e ao Adolescente	275.611,00	184.919,00	8.558,31	134.217,49	0,24	50.701,51	30.102,31	110.121,49	0,23	74.797,51
Assistência Comunitária	2.891.114,00	1.344.611,70	127.422,25	585.373,65	1,04	739.238,05	125.353,90	555.210,36	1,11	809.401,34
Administração Geral	1.768.800,00	1.124.418,00	93.891,92	897.561,95	1,60	226.856,05	144.425,43	647.730,58	1,35	476.687,42
PREVIDÊNCIA SOCIAL	770.500,00	605.541,50	37.908,00	336.391,62	0,60	269.149,88	36.806,01	264.034,74	0,55	341.506,76
Administração Geral	770.500,00	605.541,50	37.908,00	336.391,62	0,60	269.149,88	36.806,01	264.034,74	0,55	341.506,76
SAÚDE	12.558.322,00	15.313.168,51	2.643.558,26	13.838.553,39	24,63	1.474.635,12	2.973.639,48	12.248.028,22	25,49	3.065.140,29
Atenção Básica	3.094.562,00	4.253.402,60	937.924,59	3.876.493,48	6,90	376.909,12	1.039.642,99	3.474.410,53	7,23	778.992,07
Assistência Hospitalar e Ambulatorial	4.450.785,00	5.936.141,62	1.233.873,81	5.483.374,33	9,76	452.767,29	1.290.588,21	5.276.859,91	10,98	659.281,71
Supporte Profilático e Terapêutico	890.192,50	216.052,83	20.472,00	158.578,00	0,28	57.474,83	34.925,00	132.902,80	0,28	83.150,03
Vigilância Epidemiológica	1.176.577,50	935.499,46	35.186,37	760.285,47	1,35	175.212,99	97.304,19	589.596,21	1,23	345.902,25
Administração Geral	2.946.205,00	3.972.073,00	416.101,49	3.559.802,11	6,34	412.270,89	511.179,09	2.774.258,77	5,77	1.197.814,23
EDUCAÇÃO	19.010.456,00	21.407.954,56	3.636.409,94	17.916.085,73	31,89	3.491.868,83	3.883.508,00	15.820.183,68	32,92	5.587.770,88
Ensino Fundamental	12.425.908,50	13.615.433,60	2.981.138,11	11.455.636,40	20,39	2.159.797,20	2.704.320,92	10.932.056,26	22,75	2.683.377,34
Educação Infantil	1.759.482,50	1.621.124,99	784.550,87	1.189.867,27	2,12	431.257,72	263.905,89	1.160.957,16	2,42	460.167,83
Educação de Jovens e Adultos	926.255,75	924.293,72	98.550,87	607.609,91	1,08	316.684,51	97.847,04	606.965,38	1,26	317.388,34
Administração Geral	3.329.439,25	4.180.877,25	231.503,58	3.651.615,73	6,50	529.261,52	737.585,24	2.807.041,12	5,84	1.373.806,13
Demais Subfunções	569.370,00	1.066.225,00	60.461,38	1.011.357,12	1,80	54.867,88	79.848,91	333.223,76	0,65	753.001,24
CULTURA	941.000,00	626.728,00	12.581,41	449.771,90	0,80	176.956,10	85.237,46	328.511,70	0,68	298.216,30
Patrimônio Histórico, Artístico e Cultural	136.300,00	11.008,00	0,00	0,00	0,00	11.008,00	0,00	0,00	0,00	11.008,00
Difusão Cultural	140.800,00	102.006,00	11.482,00	81.524,68	0,15	20.481,32	34.503,38	75.582,38	0,16	26.423,62

RELATORIO RESUMIDO DA EXECUÇÃO ORÇAMENTÁRIA  
 DEMONSTRATIVO DA EXECUÇÃO DAS DESPESAS POR FUNÇÃO/SUBFUNÇÃO  
 ORÇAMENTO FISCAL E DA SEGURIDADE SOCIAL  
 4º bimestre de 2022 (Julho a Agosto)

FUNÇÃO / SUBFUNÇÃO	DOTAÇÃO INICIAL	DOTAÇÃO ATUALIZADA (a)	DESPESAS EMPENHADAS			SALDO (c) = (a-b)	DESPESAS LIQUIDADAS			SALDO (e) = (a-d)
			Nº BIMESTRE	ATÉ 0 BIMESTRE (b)	% (b/total)		Nº BIMESTRE	ATÉ 0 BIMESTRE (d)	% (d/total)	
Administração Geral	636.900,00	513.708,00	1.099,41	368.247,22	0,66	145.460,78	50.734,08	252.929,32	0,53	260.778,68
Demais Subfunções	27.000,00	6,00	0,00	0,00	0,00	6,00	0,00	0,00	0,00	6,00
DIREITOS DA CIDADANIA	251.900,00	197.620,70	2.986,88	172.589,98	0,31	25.030,72	25.101,20	121.216,30	0,25	76.404,40
Administração Geral	251.900,00	197.620,70	2.986,88	172.589,98	0,31	25.030,72	25.101,20	121.216,30	0,25	76.404,40
URBANISMO	4.992.532,00	10.908.225,93	2.344.763,48	10.616.913,12	18,90	291.312,81	2.103.516,07	9.683.437,35	20,15	1.224.788,58
Infra-Estrutura Urbana	500.888,00	2.671.728,00	604.282,35	2.638.114,62	4,70	33.613,38	604.282,35	2.638.114,62	5,49	33.613,38
Serviços Urbanos	1.697.644,00	1.781.874,32	365.051,89	1.736.826,02	3,09	45.048,30	289.727,66	1.503.130,23	3,13	278.744,09
Administração Geral	2.794.000,00	6.454.623,61	1.375.429,24	6.241.972,48	11,11	212.651,13	1.209.506,06	5.542.192,50	11,53	912.431,11
HABITAÇÃO	116.600,00	8,00	0,00	0,00	0,00	8,00	0,00	0,00	0,00	8,00
Habituação Rural	58.300,00	4,00	0,00	0,00	0,00	4,00	0,00	0,00	0,00	4,00
Habituação Urbana	58.300,00	4,00	0,00	0,00	0,00	4,00	0,00	0,00	0,00	4,00
SANEAMENTO	568.932,00	590.021,00	106.803,00	551.557,97	0,98	38.463,43	128.810,30	463.425,30	0,96	126.595,70
Saneamento Básico Urbano	238.644,00	461.905,00	106.500,00	440.896,40	0,78	21.008,60	106.500,00	387.646,40	0,81	74.258,60
Administração Geral	0,00	74.434,00	303,00	72.903,00	0,13	1.531,00	21.000,00	57.600,00	0,12	16.834,00
Demais Subfunções	330.288,00	53.682,00	0,00	37.758,17	0,07	15.923,83	1.310,30	18.178,90	0,04	35.503,10
AGRICULTURA	575.100,00	874.336,64	69.310,98	846.353,52	1,51	27.983,12	188.719,44	781.192,26	1,63	93.144,38
Promoção da Produção Agrop	66.000,00	37.004,00	0,00	36.975,00	0,07	29,00	6.162,50	36.975,00	0,08	29,00
Administração Geral	273.800,00	826.316,64	69.016,98	809.084,52	1,44	17.232,12	182.267,94	743.923,26	1,55	82.393,28
Demais Subfunções	235.300,00	11.016,00	294,00	294,00	0,00	10.722,00	294,00	294,00	0,00	10.722,00
COMERCIO E SERVIÇOS	130.900,00	287.603,40	52.052,54	206.142,54	0,37	81.460,86	32.146,28	155.640,28	0,32	131.963,12
Administração Geral	130.900,00	287.603,40	52.052,54	206.142,54	0,37	81.460,86	32.146,28	155.640,28	0,32	131.963,12
TRANSPORTE	345.288,00	1.088,00	0,00	0,00	0,00	1.088,00	0,00	0,00	0,00	1.088,00
Transporte Rodoviário	345.288,00	1.088,00	0,00	0,00	0,00	1.088,00	0,00	0,00	0,00	1.088,00
DESPORTO E LAZER	375.048,00	204.708,70	44.298,94	87.399,38	0,16	117.309,32	32.870,94	75.971,38	0,16	128.737,32
Desporto Comunitário	288.148,00	128.082,70	15.284,94	46.939,94	0,08	81.142,76	15.284,94	46.939,94	0,10	81.142,76
Administração Geral	86.900,00	61.620,00	29.014,00	40.459,44	0,07	21.160,56	17.586,00	29.031,44	0,06	32.586,56
Demais Subfunções	0,00	15.006,00	0,00	0,00	0,00	15.006,00	0,00	0,00	0,00	15.006,00
ENCARGOS ESPECIAIS	2.694.340,00	2.571.933,14	284.393,87	2.445.005,65	4,35	126.927,49	347.287,31	1.827.448,07	3,80	744.465,07
Serviço da Divida Interna	650.050,00	928.443,14	284.393,87	927.393,87	1,65	1.049,27	154.330,76	697.264,46	1,45	231.178,68
Transferência	375.000,00	375.000,00	0,00	370.000,55	0,66	4.999,45	108.428,44	309.432,84	0,64	65.567,16
Outros Encargos Especiais	1.669.290,00	1.268.490,00	0,00	1.147.611,23	2,04	120.878,77	84.528,11	820.750,77	1,71	447.739,23

*[Handwritten signature]*

*[Handwritten signature]*

*[Large handwritten signature]*



RELATORIO RESUMIDO DA EXECUÇÃO ORÇAMENTÁRIA  
 DEMONSTRATIVO DA EXECUÇÃO DAS DESPESAS POR FUNÇÃO/SUBFUNÇÃO  
 ORÇAMENTO FISCAL E DA SEGURIDADE SOCIAL  
 4º bimestre de 2022 (Julho a Agosto)

RREO - Anexo 2 (LRF, Art.52, inciso II, alínea 'c')

FUNÇÃO / SUBFUNÇÃO	DOTAÇÃO INICIAL	DOTAÇÃO ATUALIZADA (a)	DESPESAS EMPENHADAS			SALDO (c) = (a-b)	DESPESAS LIQUIDADAS			SALDO (e) = (a-d)
			NO BIMESTRE	ATÉ 0 BIMESTRE (b)	% (b/total) b)		NO BIMESTRE	ATÉ 0 BIMESTRE (d)	% (d/total) d)	
RESERVA DE CONTINGÊNCIA	286.000,00	286.000,00	0,00	0,00	0,00	286.000,00	0,00	0,00	286.000,00	
DESPESAS (INTRA-ORÇAMENTARIAS) (II)	331.600,00	568.982,00	230.000,00	568.976,72	1,01	5,28	177.710,71	516.687,43	1,08	
TOTAL (III) = (I + II)	55.000.000,00	64.754.844,00	11.334.893,01	56.181.449,16	100,00	8.573.394,84	11.426.149,08	48.059.264,47	100,00	
									16.695.579,53	

FONTE: SISTEMA: ASPEC Informática - UNIDADE RESPONSÁVEL: Prefeitura Municipal de Alto Santo - DATA DA EMISSÃO: 27/09/2022 - HORA DA EMISSÃO: 08:14:27




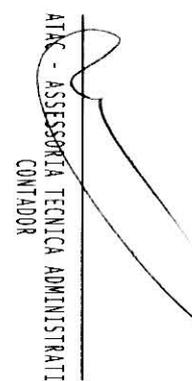



RREO - Anexo 2 (LRF, Art.52, inciso II, alínea 'c')

FUNÇÃO / SUBFUNÇÃO - INTRA	DOTAÇÃO INICIAL	DOTAÇÃO ATUALIZADA (a)	DESPESAS EMPENHADAS			SALDO (c) = (a-b)	DESPESAS LIQUIDADAS			SALDO (e) = (a-d)
			NO BIMESTRE	ATÉ O BIMESTRE (b)	% (b/total d)		NO BIMESTRE	ATÉ O BIMESTRE (d)	% (d/total d)	
<b>DESPESAS (INTRA - ORÇAMENTÁRIAS) (II)</b>	331.600,00	568.982,00	230.000,00	568.976,72	1,01	5,28	177.710,71	516.687,43	1,08	52.294,57
PREVIDÊNCIA SOCIAL	1.100,00	2,00	0,00	0,00	0,00	2,00	0,00	0,00	0,00	2,00
Administração Geral	1.100,00	2,00	0,00	0,00	0,00	2,00	0,00	0,00	0,00	2,00
CARGOS ESPECIAIS	330.500,00	568.980,00	230.000,00	568.976,72	1,01	3,28	177.710,71	516.687,43	1,08	52.292,57
Serviço da Dívida Interna	330.500,00	568.980,00	230.000,00	568.976,72	1,01	3,28	177.710,71	516.687,43	1,08	52.292,57

FONTE: SISTEMA: Aspec Informática - UNIDADE RESPONSÁVEL: Prefeitura Municipal de Alto Santo - DATA DA EMISSÃO: 27/09/2022 - HORA DA EMISSÃO: 08:14:27

  
 JOSÉ DANIELA HOLANDA DE ARAUJO  
 PREFEITA MUNICIPAL

  
 ATAC - ASSESSORIA TÉCNICA ADMINISTRATI  
 CONTADOR

  
 ALBERTO MAGNO RIBEIRO  
 SECRETÁRIO

  
 FRANCISCA LUANA DIÓGENES OSTERNE  
 CONTROLADORA

ESPECIFICAÇÃO	EVOLUÇÃO DA RECEITA REALIZADA NOS ÚLTIMOS 12 MESES						
	Set/2021	Out/2021	Nov/2021	Dez/2021	Jan/2022	Fev/2022	Mar/2022
RECEITAS CORRENTES (I)	4.687.564,57	4.785.592,11	5.594.541,48	8.758.866,79	6.759.727,74	5.796.063,18	5.855.095,66
Impostos, Taxas e Contribuições de Melhoria	232.510,67	90.420,55	128.996,85	489.720,38	898.699,44	145.675,49	199.698,47
LPTU	288,90	133,64	0,00	2.933,48	4.142,99	1.176,61	815,75
ISS	64.763,50	40.849,13	60.738,89	98.867,75	58.703,72	35.565,39	75.043,68
ITBI	18.848,12	513,57	3.938,43	12.302,42	471,01	800,00	442,63
IRRF	144.122,05	47.279,33	64.222,70	372.237,56	721.753,80	0,00	19.255,27
Outros Impostos, Taxas e Contribuições	4.488,10	1.653,88	96,83	3.379,17	113.627,92	108.133,49	104.141,14
Contribuições	47.132,93	71.134,10	96.699,84	97.873,01	0,00	0,00	0,00
Receta Patrimonial	71.193,71	39.181,70	133.182,93	157.786,57	120.765,05	132.104,02	148.282,90
Rendimentos de Aplicação Financeira	71.193,71	39.181,70	133.182,93	157.786,57	120.765,05	132.104,02	148.282,90
Outras Receitas Patrimoniais	0,00	0,00	0,00	0,00	0,00	0,00	0,00
Receita agropecuária	0,00	0,00	0,00	0,00	0,00	0,00	0,00
Receita industrial	0,00	0,00	0,00	0,00	0,00	0,00	0,00
Receita de serviços	0,00	0,00	0,00	0,00	0,00	0,00	0,00
Transferências correntes	4.323.424,88	4.552.585,44	5.232.777,60	7.977.984,66	5.740.263,25	5.518.283,67	5.490.376,89
Cota-parte do FPM	1.565.103,09	1.744.047,11	2.265.040,47	3.371.955,10	1.951.917,47	2.724.712,18	1.651.831,10
Cota-parte do ICMS	761.710,06	762.330,65	850.019,54	842.003,62	908.157,47	617.332,30	1.205.119,84
Cota-parte do IPVA	7.883,57	7.046,82	5.941,00	10.428,97	98.990,56	89.499,29	66.277,08
Cota-parte do ITR	2.048,62	6.824,22	2.885,50	1.870,78	1.732,87	268,53	215,32
Transferências da LC 87/96	2.351,94	2.351,94	2.351,94	2.351,94	2.442,61	2.442,61	2.442,61
Transferências da LC 61/89	3.212,85	3.307,02	3.168,09	3.238,90	3.469,40	3.102,22	3.514,49
Transferências do Fundeb	1.426.647,24	1.418.092,10	1.565.450,36	1.732.417,13	2.353.927,41	1.602.287,13	1.607.288,74
Outras transferências correntes	554.467,51	608.585,58	537.920,70	2.013.718,22	419.625,46	478.639,41	953.587,11
Outras receitas correntes	13.302,38	32.270,32	94,26	35.502,17	0,00	0,00	16.807,40
DEDUÇÕES (II)	467.941,66	504.711,15	625.410,93	1.668.532,28	662.049,57	770.559,55	684.446,03
Contrib. do servidor para o plano de pr	0,00	0,00	0,00	0,00	0,00	0,00	0,00
Comp. financ. entrê regimes de previden	0,00	0,00	0,00	0,00	0,00	0,00	0,00
Rendimentos de aplicações de recursos p	0,00	0,00	0,00	0,00	69.196,03	83.576,66	99.044,37
Dev. de receita para formação do Fundeb	467.941,66	504.711,15	625.410,93	1.668.532,28	592.853,54	686.982,89	585.401,66
RECEITA CORRENTE LÍQUIDA (III)=(I-II)	4.219.622,91	4.280.880,96	4.969.130,55	7.090.334,51	6.097.678,17	5.025.503,63	5.170.649,63
(- ) Transferências obrigatórias da União relativas às emendas individuais (art. 166 -A, parágrafo 1º, da CF) (IV)	0,00	0,00	0,00	40.000,00	0,00	0,00	0,00

*[Handwritten signature]*

*[Handwritten signature]*

*[Handwritten signature]*

*[Handwritten signature]*

RREO - ANEXO 3 (LRF, Art.53, inciso I)

RECEITA CORRENTE LÍQUIDA AJUSTADA PARA CÁLCULO DOS LIMITES DE ENDIVIDAMENTO (V)=(III-IV)	4.219.622,91	4.280.880,96	4.969.130,55	7.050.334,51	6.097.678,17	5.025.503,63	5.170.649,63
(-) Transferências obrigatórias da União relativas às emendas de bancada (art. 166, parágrafo 1º, da CF) (VI)	0,00	0,00	0,00	120.958,00	0,00	0,00	0,00
RECEITA CORRENTE LÍQUIDA AJUSTADA PARA CÁLCULO DOS LIMITES DA DESPESA COM PESSOAL (VII)=(V-VI)	4.219.622,91	4.280.880,96	4.969.130,55	6.929.376,51	6.097.678,17	5.025.503,63	5.170.649,63

*ds*

*[Handwritten mark]*

*[Handwritten signature]*

*[Handwritten signature]*



RREO - ANEXO 3 (LRF, Art.53, inciso I)

R\$ 1.000


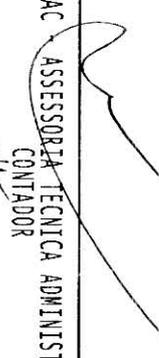
ESPECIFICAÇÃO	EVOLUÇÃO DA RECEITA REALIZADA NOS ÚLTIMOS 12 MESES						TOTAL (ÚLTIMOS 12 MESES)	PREVISÃO ATUALIZADA EXERCÍCIO
	Abri/2022	Mai/2022	Jun/2022	Jul/2022	Ago/2022			
RECEITAS CORRENTES (I)	5.781.911,21	6.291.899,98	8.444.012,56	6.718.618,78	5.783.199,04	75.257.093,10	57.885.400,00	
Impostos, Taxas e Contribuições de Melhoria	266.462,96	295.247,47	223.984,91	334.238,25	283.113,59	3.588.769,03	1.310.200,00	
IPTU	872,40	838,65	329,05	0,00	75,00	11.606,47	35.750,00	
ISS	75.007,97	49.869,16	90.598,92	58.833,62	84.168,11	793.000,84	388.300,00	
ITBI	3.317,02	11.600,00	700,00	20.283,88	40.000,00	113.217,08	45.650,00	
IRRF	80.943,89	150.214,63	71.280,27	197.752,47	112.290,69	1.981.352,66	330.000,00	
Outros Impostos, Taxas e Contribuições	106.321,68	82.725,03	61.076,67	57.368,28	46.579,79	689.591,98	510.500,00	
Contribuições	0,00	0,00	0,00	0,00	0,00	312.799,88	0,00	
Receita Patrimonial	133.287,02	155.126,06	160.538,87	190.731,29	223.868,94	1.668.029,06	523.500,00	
Rendimentos de Aplicação Financeira	133.287,02	155.126,06	160.538,87	190.731,29	223.868,94	1.668.029,06	523.500,00	
Outras Receitas Patrimoniais	0,00	0,00	0,00	0,00	0,00	0,00	0,00	
Receita Agropecuária	0,00	0,00	0,00	0,00	0,00	0,00	0,00	
Receita Industrial	0,00	0,00	0,00	0,00	0,00	0,00	0,00	
Receita de serviços	0,00	0,00	0,00	0,00	0,00	0,00	0,00	
Transferências correntes	5.375.669,52	5.833.082,85	8.032.124,70	6.085.339,08	5.267.746,60	69.429.609,14	55.775.600,00	
Cota-parte do FPM	1.958.004,75	2.178.084,90	2.038.014,07	2.743.038,71	1.991.966,04	26.144.714,99	24.200.000,00	
Cota-parte do ICMS	933.304,98	1.014.698,09	940.064,68	1.001.421,93	989.784,57	10.886.007,73	5.280.000,00	
Cota-parte do IPVA	60.948,16	70.048,33	52.169,17	18.946,79	15.240,64	503.410,98	440.000,00	
Cota-parte do ITR	129,46	1.023,84	1.041,24	102,88	201,82	18.345,08	17.000,00	
Transferências da LC 87/96	2.442,61	2.442,61	2.442,61	2.442,61	2.442,61	28.948,64	11.000,00	
Transferências da LC 61/89	3.514,34	1.900,27	2.681,05	2.763,51	2.201,22	36.133,66	33.000,00	
Transferências do Fundeb	1.850.706,40	1.782.894,98	1.747.702,58	1.665.949,21	1.734.375,32	20.487.648,60	14.038.100,00	
Outras transferências correntes	566.558,82	782.079,83	3.248.009,30	650.673,44	530.534,38	11.344.399,76	11.756.500,00	
Outras receitas correntes	6.491,71	8.443,60	27.364,08	108.310,16	8.469,91	257.885,99	276.100,00	
DEDUÇÕES (II)	671.799,25	760.066,78	714.286,64	680.033,62	749.907,43	8.959.744,89	5.996.200,00	
Contrib. do servidor para o plano de pr	0,00	0,00	0,00	0,00	0,00	0,00	0,00	
Comp. financ. entre regimes de previden	0,00	0,00	0,00	0,00	0,00	0,00	0,00	
Rendimentos de aplicações de recursos p	80.606,95	106.915,69	107.492,59	125.814,78	149.829,58	822.476,59	440.000,00	
Ded. de receita para formação do Fundeb	591.192,30	653.151,09	606.794,05	554.218,84	600.077,85	8.137.268,24	5.556.200,00	
RECEITA CORRENTE LÍQUIDA (III)=(I-II)	5.110.111,96	5.531.833,20	7.729.725,92	6.038.585,16	5.033.291,61	66.297.348,21	51.889.200,00	
(-) Transferências obrigatórias da União relativas às emendas individuais (art. 166 -A, parágrafo 1º, da CF) (IV)	0,00	0,00	1.300.000,00	0,00	0,00	1.340.000,00	0,00	

RREO - ANEXO 3 (LRF, Art.53, inciso I)

R\$ 1,00

RECEITA CORRENTE LÍQUIDA AJUSTADA PARA CÁLCULO DOS LIMITES DE ENDIVIDAMENTO (V)=(III-IV)	5.110.111,96	5.531.833,20	6.429.725,92	6.038.585,16	5.033.291,61	64.957.348,21	51.889.200,00
(-) Transferências obrigatórias da União relativas às emendas de bancada (art. 166, parágrafo 1º, da CF) (VI)	0,00	0,00	303.784,00	0,00	0,00	424.742,00	0,00
RECEITA CORRENTE LÍQUIDA AJUSTADA PARA CÁLCULO DOS LIMITES DA DESPESA COM PESSOAL (VII)=(V-VI)	5.110.111,96	5.531.833,20	6.125.941,92	6.038.585,16	5.033.291,61	64.532.606,21	51.889.200,00

FONTE: SISTEMA: Aspec Informática - UNIDADE RESPONSÁVEL: Prefeitura Municipal de Alto Santo - DATA DA EMISSÃO: 27/09/2022 - HORA DA EMISSÃO: 08:15:30

 JOSÉ JOELMA DE ARAUJO PREFEITO MUNICIPAL	 ATAC ACESSORIA TÉCNICA ADMINISTRATI CONTADOR
 ALBERTO MAGNO NOBEIRO SECRETÁRIO	 FRANCISCA LUANA DIÓGENES OSTERNE CONTROLADORA

RREO - ANEXO 4 (LRF, Art. 53, inciso II)

R\$ 1,00

REGIME PRÓPRIO DE PREVIDÊNCIA DOS SERVIDORES - RPPS

FUNDO EM CAPITALIZAÇÃO (PLANO PREVIDENCIÁRIO)



RECEITAS PREVIDENCIÁRIAS - RPPS (FUNDO EM CAPITALIZAÇÃO)	PREVISÃO ATUALIZADA (a)	RECEITAS REALIZADAS
		ATÉ O BIMESTRE (b)
<b>RECEITAS CORRENTES (I)</b>	<b>441.400,00</b>	<b>707.756,68</b>
<b>Receita de contribuições dos segurados</b>	<b>0,00</b>	<b>0,00</b>
Ativo	0,00	0,00
Inativo	0,00	0,00
<b>Pensionista</b>	<b>0,00</b>	<b>0,00</b>
Ativo	221.400,00	516.687,43
Inativo	0,00	0,00
<b>Receita de contribuições patronais</b>	<b>221.400,00</b>	<b>516.687,43</b>
Pensionista	0,00	0,00
<b>Receita patrimonial</b>	<b>220.000,00</b>	<b>191.069,25</b>
Recargas Imobiliárias	0,00	0,00
Recargas de valores Mobiliários	220.000,00	191.069,25
Outras receitas patrimoniais	0,00	0,00
Recargas de serviços	0,00	0,00
Outras receitas correntes	0,00	0,00
Compensação financeira entre os regimes	0,00	0,00
<b>Receita de aportes periódicos para amortização de déficit atuarial do RPPS (II)</b>	<b>0,00</b>	<b>0,00</b>
Demais receitas correntes	0,00	0,00
<b>RECEITAS DE CAPITAL (III)</b>	<b>0,00</b>	<b>0,00</b>
Alienação de bens, direitos e ativos	0,00	0,00
Amortização de empréstimos	0,00	0,00
Outras receitas de capital	0,00	0,00
<b>TOTAL DAS RECEITAS DO FUNDO EM CAPITALIZAÇÃO (IV) = (I + III - II)</b>	<b>441.400,00</b>	<b>707.756,68</b>

FUNDO EM CAPITALIZAÇÃO (PLANO PREVIDENCIÁRIO)

DESPESAS PREVIDENCIÁRIAS - RPPS (FUNDO EM CAPITALIZAÇÃO)	DOTAÇÃO ATUALIZADA (c)	DESPESAS EMPENHADAS Até o bimestre (d)	DESPESAS LIQUIDADAS Até o bimestre (e)	DESPESAS PAGAS Até o bimestre (f)	INSCRITAS EM RESTOS A PAGAR NÃO PROCESSADAS No Exercício (g)
Benefícios					
Aposentadorias	0,00	0,00	0,00	0,00	
Pensões por Morte	0,00	0,00	0,00	0,00	
Outras despesas previdenciárias	72.487,50	31.898,50	26.783,62	26.783,62	
Compensação financeira entre os regimes	0,00	0,00	0,00	0,00	
Demais despesas previdenciárias	72.487,50	31.898,50	26.783,62	26.783,62	
<b>TOTAL DAS DESPESAS DO FUNDO EM CAPITALIZAÇÃO (V)</b>	<b>72.487,50</b>	<b>31.898,50</b>	<b>26.783,62</b>	<b>26.783,62</b>	
<b>RESULTADO PREVIDENCIÁRIO - FUNDO EM CAPITALIZAÇÃO (VI)=(IV-V) (2)</b>	<b>368.912,50</b>	<b>675.858,18</b>	<b>680.973,06</b>	<b>680.973,06</b>	
<b>RECURSOS RPPS ARRECADADOS EM EXERCÍCIOS ANTERIORES</b>		<b>PREVISÃO ORÇAMENTÁRIA</b>			
Valor		0,00			
<b>RESEVA ORÇAMENTÁRIA DO RPPS</b>		<b>PREVISÃO ORÇAMENTÁRIA</b>			
Valor		0,00			
<b>APORTES DE RECURSOS PARA O FUNDO EM CAPITALIZAÇÃO DO RPPS</b>		<b>APORTES REALIZADOS</b>			
Plano de amortização - Contribuição patronal suplementar		0,00			
Plano de amortização - Aporte periódico de valores predefinidos		0,00			
Outros aportes para o RPPS		0,00			
Recursos para cobertura de déficit financeiro		0,00			

9/8

BENS E DIREITOS DO RPPS (FUNDO EM CAPITALIZAÇÃO)	SALDO ATUAL
Caixa e Equivalentes de Caixa	12.581.693,69
Investimentos e aplicações	0,00
Outros bens e direitos	2.516.275,79



RREO - ANEXO 4 (LRF, Art. 53, inciso II)

R\$ 1,00

FUNDO EM REPARTIÇÃO (PLANO FINANCEIRO)

RECEITAS PREVIDENCIÁRIAS - RPPS (FUNDO EM REPARTIÇÃO)	PREVISÃO ATUALIZADA (a)	RECEITAS REALIZADAS Até o bimestre (b)
RECEITAS CORENTES (VII)	330.200,00	631.407,40
Receita de contribuições dos segurados	0,00	0,00
Ativo	0,00	0,00
Inativo	0,00	0,00
Pensionista	0,00	0,00
Receita de contribuições patronais	110.200,00	0,00
Ativo	110.200,00	0,00
Inativo	0,00	0,00
Pensionista	0,00	0,00
Receita patrimonial	220.000,00	631.407,40
Receitas Imobiliárias	0,00	0,00
Receitas de valores Mobiliários	220.000,00	631.407,40
Outras receitas patrimoniais	0,00	0,00
Receitas de serviços	0,00	0,00
Outras receitas correntes	0,00	0,00
Compensação financeira entre os regimes	0,00	0,00
Demais receitas correntes	0,00	0,00
RECEITAS DE CAPITAL (VIII)	0,00	0,00
Alienação de bens, direitos e ativos	0,00	0,00
Amortização de empréstimos	0,00	0,00
Outras receitas de capital	0,00	0,00
TOTAL DAS RECEITAS DO FUNDO EM REPARTIÇÃO (IX) = (VII + VIII)	330.200,00	631.407,40

RELATÓRIO RESUMIDO DA EXECUÇÃO ORÇAMENTÁRIA  
 DEMONSTR. DAS RECEITAS E DESPESAS PREVIDENCIÁRIAS  
 DO REGIME PRÓPRIO DE PREVIDENCIA DOS SERVIDORES  
 4º bimestre de 2022 (Julho a Agosto)

FUNDO EM REPARTIÇÃO (PLANO FINANCEIRO)

DESPESAS PREVIDENCIÁRIAS - RPPS (FUNDO EM REPARTIÇÃO)	DOTAÇÃO ATUALIZADA (c)	DESPESAS EMPENHADAS Até o Bimestre (d)	DESPESAS LIQUIDADAS Até o Bimestre (e)	DESPESAS PAGAS Até o Bimestre (f)	INSCRITAS EM RESTOS A PAGAR NÃO PROCESSADAS No Exercício (g)
Benefícios	0,00	0,00	0,00	0,00	
Aposentadorias	0,00	0,00	0,00	0,00	
Pensões por Morte	0,00	0,00	0,00	0,00	
Outras despesas previdenciárias	0,00	0,00	0,00	0,00	
Compensação Financeira entre os regimes	0,00	0,00	0,00	0,00	
Demais despesas previdenciárias	0,00	0,00	0,00	0,00	
TOTAL DAS DESPESAS DO FUNDO EM REPARTIÇÃO (X)	0,00	0,00	0,00	0,00	
RESULTADO PREVIDENCIÁRIO - FUNDO EM REPARTIÇÃO (XI)=(IX-X) (Z)	330.200,00	631.407,40	631.407,40	631.407,40	

*[Handwritten signature]*

*[Handwritten signature]*

*[Handwritten signature]*

*[Handwritten signature]*

4º bimestre de 2022 (Julho a Agosto)

APORTES DE RECURSOS PARA O FUNDO EM REPARTIÇÃO DO RPPS	APORTES REALIZADOS
Recursos para cobertura de insuficiências financeiras	0,00
Recursos para formação de reserva	0,00
<b>BENS E DIREITOS DO RPPS (FUNDO EM REPARTIÇÃO)</b>	<b>SALDO ATUAL</b>
Caixa e Equivalentes de Caixa	0,00
Investimentos e aplicações	0,00
Outros bens e direitos	0,00

ADMINISTRAÇÃO DO REGIME PRÓPRIO DE PREVIDÊNCIA DOS SERVIDORES - RPPS

RECEITAS DA ADMINISTRAÇÃO - RPPS	PREVISÃO ATUALIZADA (a)	RECEITAS REALIZADAS Até o bimestre (b)
RECEITAS CORRENTES	0,00	0,00
<b>TOTAL DAS RECEITAS DA ADMINISTRAÇÃO RPPS (XII)</b>	<b>0,00</b>	<b>0,00</b>

DESPESAS DA ADMINISTRAÇÃO - RPPS	DOTAÇÃO ATUALIZADA (c)	DESPESAS EMPENHADAS Até o bimestre (d)	DESPESAS LIQUIDADAS Até o bimestre (e)	DESPESAS PAGAS Até o bimestre (f)	INSCRITAS EM RESTOS A PAGAR NÃO PROCESSADAS No Exercício (g)
DESPESAS CORRENTES (XIII)	0,00	0,00	0,00	0,00	0,00
Pessoal e Encargos Sociais	0,00	0,00	0,00	0,00	0,00
Demais despesas correntes	0,00	0,00	0,00	0,00	0,00
DESPESAS DE CAPITAL (XIV)	0,00	0,00	0,00	0,00	0,00
<b>TOTAL DAS DESPESAS DA ADMINISTRAÇÃO RPPS (XV) = (XIII + XIV)</b>	<b>0,00</b>	<b>0,00</b>	<b>0,00</b>	<b>0,00</b>	<b>0,00</b>



RELATÓRIO RESUMIDO DA EXECUÇÃO ORÇAMENTÁRIA  
DEMONSTR. DAS RECEITAS E DESPESAS PREVIDENCIÁRIAS  
DO REGIME PRÓPRIO DE PREVIDÊNCIA DOS SERVIDORES

4º bimestre de 2022 (Julho a Agosto)

RESULTADO DA ADMINISTRAÇÃO RPPS (XVI) = (XII - XV)2	0,00	0,00	0,00	0,00
BENS E DIREITOS - ADMINISTRAÇÃO DO RPPS				
SALDO ATUAL				
Caixa e Equivalentes de Caixa		3.740,58		
Investimentos e aplicações		0,00		
Outros bens e direitos		0,00		

*Handwritten signature*

*Handwritten signature*

*Handwritten signature*

*Handwritten signature*

RELATÓRIO RESUMIDO DA EXECUÇÃO ORÇAMENTÁRIA  
 DEMONSTR. DAS RECEITAS E DESPESAS PREVIDENCIÁRIAS  
 DO REGIME PRÓPRIO DE PREVIDENCIA DOS SERVIDORES

4º bimestre de 2022 (Julho a Agosto)

BENEFÍCIOS PREVIDENCIÁRIOS MANTIDOS PELO TESOURO

	PREVISÃO ATUALIZADA (a)		RECEITAS REALIZADAS Até o Bimestre (b)		DESPESAS LIQUIDADAS Até o Bimestre (e)		DESPESAS PAGAS Até o Bimestre (f)		INSCRITAS EM RESTOS A PAGAR NÃO PROCESSADAS No Exercício (g)
RECEITAS PREVIDENCIÁRIAS (BENEFÍCIOS MANTIDOS PELO TESOURO)									
Contribuições dos Servidores		0,00		0,00		0,00		0,00	
Demais receitas previdenciárias		0,00		0,00		0,00		0,00	
<b>TOTAL DAS RECEITAS (BENEFÍCIOS MANTIDOS PELO TESOURO) (XVII)</b>		<b>0,00</b>		<b>0,00</b>		<b>0,00</b>		<b>0,00</b>	
DESPESAS PREVIDENCIÁRIAS (BENEFÍCIOS MANTIDOS PELO TESOURO)									
Aposentadorias		0,00		0,00		0,00		0,00	
Pensões		0,00		0,00		0,00		0,00	
Outras despesas previdenciárias		0,00		0,00		0,00		0,00	
<b>TOTAL DAS DESPESAS (BENEFÍCIOS MANTIDOS PELO TESOURO) (XVIII)</b>		<b>0,00</b>		<b>0,00</b>		<b>0,00</b>		<b>0,00</b>	
<b>RESULTADO DOS BENEFÍCIOS MANTIDOS PELO TESOURO (XIX)=(XVII-XVIII) (2)</b>		<b>0,00</b>		<b>0,00</b>		<b>0,00</b>		<b>0,00</b>	<b>0,00</b>


FONTE: SISTEMA: ASpec Informática - UNID RESPONSÁVEL: Prefeitura Municipal de Alto Santo - DATA DA EMISSÃO: 27/09/2022 - HORA : 08:18:03

NOTA:


- (1) Como a Portaria MPS 746/2011 determina que os recursos provenientes desses aportes devem permanecer aplicados, no mínimo, por 5 (cinco) anos, essa receita não deverá compor o total das receitas previdenciárias do período de apuração
- (2) O resultado previdenciário será apresentado por meio da diferença entre previsão da receita e a despesa empenhada (no 6º bimestre), e a despesa empenhada (no 6º bimestre), e a despesa empenhada (no 6º bimestre), e a despesa empenhada (no 6º bimestre), e a despesa empenhada (no 6º bimestre).

RELATÓRIO RESUMIDO DA EXECUÇÃO ORÇAMENTÁRIA  
DEMONSTR. DAS RECEITAS E DESPESAS PREVIDENCIÁRIAS  
DO REGIME PRÓPRIO DE PREVIDÊNCIA DOS SERVIDORES

4º bimestre de 2022 (Julho a Agosto)

  
JOSÉ JOENI HOLANDA DE ARAUJO  
PREFEITO MUNICIPAL

ALBERTO MAGNO ROSEIRO  
SECRETÁRIO

  
ATAÇ - ACESSORIA TÉCNICA ADMINISTRATIVA  
CONTADOR

FRANCISCA LUANA DIOGENES OSTERNE  
CONTROLADORA

RREO - ANEXO 6 (LRF, Art 53, inciso III)

R\$ 1,00

ACIMA DA LINHA

RECEITAS PRIMÁRIAS	PREVISÃO ATUALIZADA	RECEITAS REALIZADAS ATÉ O BIMESTRE (a)
<b>RECEITAS CORRENTES (I)</b>	<b>51.889.200,00</b>	<b>45.737.379,28</b>
<b>Receita tributária</b>	<b>1.310.200,00</b>	<b>2.647.120,58</b>
IPTU	35.750,00	8.250,45
ISS	388.300,00	527.790,57
ITBI	45.650,00	77.614,54
IRRF	330.000,00	1.353.491,02
Outros impostos, taxas e contribuições de melhoria	510.500,00	679.974,00
Contribuições	0,00	0,00
Receita patrimonial	83.500,00	442.207,50
Aplicações financeiras (II)	83.500,00	442.207,50
Outras receitas patrimoniais	0,00	0,00
<b>Transferências correntes</b>	<b>50.219.400,00</b>	<b>42.472.164,34</b>
Cota-parte do FPM	19.800.000,00	13.989.891,49
Cota-parte do ICMS	4.224.000,00	6.087.955,07
Cota-parte do IPVA	352.000,00	377.689,39
Cota-parte do ITR	13.600,00	3.772,83
Transferências da LC 87/1996	8.800,00	19.540,88
Transferências da LC 61/1989	26.400,00	18.565,16
Transferências do Fundeb	14.038.100,00	14.345.041,77
Outras transferências correntes	11.756.500,00	7.629.707,75
Demais receitas correntes	276.100,00	175.886,86
Outras receitas financeiras (III)	0,00	0,00
Receitas correntes restantes	276.100,00	175.886,86
<b>RECEITAS PRIMÁRIAS CORRENTES (IV)=(I-II-III)</b>	<b>51.805.700,00</b>	<b>45.295.171,78</b>
<b>RECEITAS DE CAPITAL (V)</b>	<b>2.339.200,00</b>	<b>2.490.412,00</b>
Operações de crédito (VI)	0,00	0,00
Aportização de empréstimos (VII)	0,00	0,00
Alienação de bens	0,00	0,00
Receitas de alienação de investimentos temporários (VIII)	0,00	0,00
Receitas de alienação de investimentos permanentes (IX)	0,00	0,00

RELATÓRIO RESUMIDO DA EXECUÇÃO ORÇAMENTÁRIA  
 DEMONSTRATIVO DOS RESULTADOS PRIMÁRIO E NOMINAL  
 ORÇAMENTOS FISCAL E DA SEGURIDADE SOCIAL  
 4º bimestre de 2022 (Julho a Agosto)

Outras alienação de bens	0,00
Transferências de capital	2.339.200,00
Convênios	1.509.200,00
Outras transferências de capital	830.000,00
Outras receitas de capital	0,00
Outras receitas de capital não primárias (X)	0,00
Outras receitas de capital primárias	0,00
RECEITAS PRIMÁRIAS DE CAPITAL (XI) = (V - VI - VII - VIII - IX - X)	2.339.200,00

RECEITA PRIMÁRIA TOTAL (XII) = (IV + XI)

54.144.900,00

47.785.583,78

0,00	2.490.412,00	0,00
2.490.412,00	1.990.483,00	0,00
499.929,00	499.929,00	0,00
0,00	0,00	0,00
0,00	0,00	0,00
0,00	0,00	0,00
2.490.412,00		

0,00	2.490.412,00
------	--------------



DESPESAS PRIMÁRIAS

DOTAÇÃO ATUALIZADA

ATE O BIMESTRE/2022

RESTOS A PAGAR NÃO PROCESSADOS

	DOTAÇÃO ATUALIZADA	DESPESAS EMPENHADAS	DESPESAS LIQUIDADAS	DESPESAS PAGAS (a)	RESTOS A PAGAR PROCESSADOS PAGOS (b)	LIQUIDADOS	PAGOS (c)
DESPESAS CORRENTES (XIII)	53.198.965,04	46.408.629,59	38.794.613,68	37.008.259,00	4.037.566,47	3.338.465,68	1.495.814,45
Pessoal e encargos sociais	31.358.802,60	27.860.336,34	24.223.385,26	24.150.549,25	3.528.078,85	334,47	0,00
Juros e encargos da dívida (XIV)	0,00	0,00	0,00	0,00	0,00	0,00	0,00
Outras despesas correntes	21.840.162,44	18.548.293,25	14.571.228,42	12.857.709,75	509.487,62	3.338.131,21	1.495.814,45
DESPESAS PRIMÁRIAS CORRENTES (XV) = (XIII - XIV)	53.198.965,04	46.408.629,59	38.794.613,68	37.008.259,00	4.037.566,47	3.338.465,68	1.495.814,45
DESPESAS DE CAPITAL (XVI)	10.095.355,46	8.867.451,23	8.483.928,62	6.351.822,11	314.249,91	793.868,16	652.664,91
Investimentos	9.166.912,32	7.940.057,36	7.786.664,16	5.654.557,55	314.249,91	786.864,22	652.664,91
Inversões financeiras	0,00	0,00	0,00	0,00	0,00	0,00	0,00
Concessão de empréstimos e financiamentos (XVII)	0,00	0,00	0,00	0,00	0,00	0,00	0,00
Aquisição de título de capital já integralizado (XVIII)	0,00	0,00	0,00	0,00	0,00	0,00	0,00
Aquisição de título de crédito (XIX)	0,00	0,00	0,00	0,00	0,00	0,00	0,00
Demais investimentos financeiras	0,00	0,00	0,00	0,00	0,00	0,00	0,00
AMORTIZAÇÃO DE DÍVIDA (XX)	928.443,14	927.393,87	697.264,46	697.264,46	0,00	7.003,94	0,00
DESPESAS PRIMÁRIAS DE CAPITAL (XXI) = (XVI - XVII - XVIII - XIX - XX)	9.166.912,32	7.940.057,36	7.786.664,16	5.654.557,55	314.249,91	786.864,22	652.664,91
RESERVA DE CONTINGÊNCIA (XXII)	286.000,00	0,00	0,00	0,00	0,00	0,00	0,00
DESPESA PRIMÁRIA TOTAL (XXIII) = (XV + XXI + XXII)	62.651.877,36	54.348.686,95	46.581.277,84	42.662.816,55	4.351.816,38	4.145.329,90	2.148.479,36

RESULTADO PRIMÁRIO - Acima da linha (XXIV) = (XIIa) - (XXIIIa + XXI







IIIb + IIIIC)

-1.377.528,61

META FISCAL PARA O RESULTADO PRIMÁRIO	VALOR CORRENTE
Meta fixada no Anexo de Metas Fiscais da LDO para o exercício de referência	-2.262,00

JUROS NOMINAIS	ATÉ O BIMESTRE/2022	
	EM 31 DE DEZEMBRO (a)	ATÉ O BIMESTRE (b)
Juros, Encargos e Variações Monetárias Ativos (XXV)	-	442.207,50
Juros, Encargos e Variações Monetárias Passivos (XXVI)	-	773.544,14
RESULTADO NOMINAL - Acima da linha (XXVII)=XXIV+(XXV - XXVI)	-	-1.708.965,25
META FISCAL PARA O RESULTADO NOMINAL		VALOR CORRENTE
Meta fixada no Anexo de Metas Fiscais da LDO para o exercício de referência	-	-2.142,00

CÁLCULO DO RESULTADO NOMINAL	SALDO	
	EM 31 DE DEZEMBRO (a)	ATÉ O BIMESTRE (b)
DÍVIDA CONSOLIDADA (XXVIII)	9.320.999,91	8.880.692,16
DEDUÇÕES (XXIX)	-2.100.723,59	1.174.974,58
Disponibilidade de caixa	-2.100.723,59	1.174.974,58
Disponibilidade de caixa bruta	10.226.163,12	8.496.728,21
(-) Restos a pagar processados (XXX)	12.326.886,71	6.691.256,14
(-) Depósitos restituíveis e valores vinculados	0,00	630.497,49
Demais haveres financeiros	0,00	0,00
DÍVIDA CONSOLIDADA LÍQUIDA (XXXI)=(XXVIII-XXX)	11.421.723,50	7.705.717,58

ABATXO DA LINHA


RESULTADO NOMINAL - Abaixo da linha (XXXII)=(XXXIA - XXXIB) - 3.716.005,92


AJUSTE METODOLÓGICO	ATÉ O BIMESTRE/2022
VARIÇÃO SAUDO RPP = (XXXIII) = (XXXa - XXXb)	-
RECEITA DE ALIENAÇÃO DE INVESTIMENTOS PERMANENTES (IX)	5.635.630,57
PASSIVOS RECONHECIDOS NA DC (XXXIV)	0,00
VARIÇÃO CAMBIAL (XXXV)	9.910,00
PAGAMENTO DE PRECATORIOS INTEGRANTES DA DC (XXXVI)	0,00
AJUSTES RELATIVOS AO RPPS (XXXVII)	0,00
OUTROS AJUSTES (XXXVIII)	0,00
RESULTADO NOMINAL AJUSTADO - Abaixo da linha (XXXIX) = (XXXII-XXXIII-IX+XXXIV+XXXV-XXXVI+XXXVII+XXXVIII)	-1.909.714,65
RESULTADO PRIMARIO - Abaixo da linha (XL) = XXXIX - (XXV-XXVI)	-1.578.278,01

INFORMAÇÕES ADICIONAIS

INFORMAÇÕES ADICIONAIS	PREVISÃO ORÇAMENTÁRIA
SALDO DE EXERCÍCIOS ANTERIORES	7.275.609,50
Recursos arrecadados em exercícios anteriores - RPPS	0,00
Superávit financeiro utilizado para abertura e reabertura de créditos adicionais	7.275.609,50
RESERVA ORÇAMENTÁRIA DO RPPS	0,00


FONTE: SISTEMA: ASPEC Informática - UNIDADE RESPONSÁVEL: Prefeitura Municipal de Alto Santo - DATA DA EMISSÃO: 27/09/2022 - HORA DA EMISSÃO: 08:24:07






RELATÓRIO RESUMIDO DA EXECUÇÃO ORÇAMENTÁRIA  
DEMONSTRATIVO DOS RESULTADOS PRIMÁRIO E NOMINAL  
ORÇAMENTOS FISCAL E DA SEGURIDADE SOCIAL  
4º bimestre de 2022 (Julho a Agosto)

  
JOSÉ JÊNÍ MLANDA DE ARAUJO  
PREFEITO MUNICIPAL

  
ATAÇ - ASSESSORIA TÉCNICA ADMINISTRATI  
CONTADOR

  
ALBERTO MAGNO RIETLIN  
SECRETARIO

  
FRANCISCA LUANA DIOGENES OSTERNE  
CONTROLADORA



RELATÓRIO RESUMIDO DA EXECUÇÃO ORÇAMENTÁRIA  
 DEMONSTRATIVO DOS RESTOS A PAGAR  
 POR PODER E ÓRGÃO  
 ORÇAMENTOS FISCAL E DA SEGURIDADE SOCIAL  
 4º Bimestre de 2022 (Julho a Agosto)

R\$ 1,00

RREO - ANEXO 7 (LRF, Art. 53, Inciso V)

PODER / ÓRGÃO	RESTOS A PAGAR PROCESSADOS E NÃO PROCESSADOS LIQUIDADOS EM EXERCÍCIOS ANTERIORES				
	INSCRITOS		PAGOS (c)	CANCELADOS (d)	SALDO (e) = (a+b) - (c+d)
	EM EXERCÍCIOS ANTERIORES (a)	EM 31 DE DEZ, EXERC. ANTERIOR (b)			
<b>RESTOS A PAGAR (EXCETO INTRA-ORÇAMENTÁRIO (I))</b>	<b>6.886.973,45</b>	<b>5.439.913,26</b>	<b>4.351.816,38</b>	<b>3.287.668,67</b>	<b>4.687.401,66</b>
<b>Executivo</b>	<b>6.886.973,45</b>	<b>5.439.913,26</b>	<b>4.351.816,38</b>	<b>3.287.668,67</b>	<b>4.687.401,66</b>
2016-Fundo Municipal de Educacao - Fme	148.868,18	0,00	0,00	0,00	148.868,18
2016-Fundo Municipal de Saude - Fms	1.399,00	0,00	0,00	0,00	1.399,00
2016-Secretaria de Agricultura	22,09	0,00	0,00	22,09	0,00
2017-Fundo Municipal de Saude - Fms	191,30	0,00	0,00	0,00	191,30
2017-Secretaria de Governo	1.874,00	0,00	0,00	1.874,00	0,00
2017-Secretaria de Administração e Finan	180,00	0,00	0,00	180,00	0,00
2017-Sec. de Des. Agrário e Meio Ambiente	420,00	0,00	0,00	420,00	0,00
2017-Fundo Municipal de Educação	18.778,30	0,00	0,00	0,00	18.778,30
2017-Fundo Municipal de Assistência Soci	121,35	0,00	0,00	0,00	121,35
2017-Sec. Infraestrutura, Obras e Urbanism	85,48	0,00	0,00	85,48	0,00
2018-Secretaria de Governo	5.167,00	0,00	0,00	5.167,00	0,00
2018-Secretaria de Administração e Finan	257,24	0,00	0,00	257,24	0,00
2018-Secretaria de Administração e Finan	11.408,12	0,00	0,00	11.408,12	0,00
2018-Fundo Municipal de Educação	1.403,66	0,00	0,00	0,00	1.403,66
2018-Fundo Municipal de Saúde	2.465,76	0,00	0,00	0,00	2.465,76
2018-Fundo Municipal de Assistência Soci	37.418,65	0,00	0,00	0,00	37.418,65
2018-Sec. de Infraestrutura, Obras e Urban	33.912,08	0,00	0,00	33.912,08	0,00
2018-Sec. de Desenvol. Agrário e Meio Amb	10.190,00	0,00	0,00	10.190,00	0,00
2018-Secretaria de Cultura e Juventude	9.990,00	0,00	0,00	9.990,00	0,00
2018-Sec. Políticas a Mulher e Acessibili	12.731,01	0,00	0,00	12.731,01	0,00
2019-Secretaria de Governo	2.026,36	0,00	0,00	2.026,36	0,00
2019-Secretaria de Administração e Finan	41.141,23	0,00	0,00	41.141,23	0,00
2019-Secretaria de Administração e Finan	23.266,68	0,00	0,00	23.266,68	0,00
2019-Sec. de Desenvol. Agrário e Meio Amb	40.360,00	0,00	0,00	40.360,00	0,00
2019-Sec. de Infraestrutura, Obras e Urban	147.360,93	0,00	0,00	147.360,93	0,00

*[Handwritten signature]*

*[Handwritten signature]*

*[Large handwritten signature]*

RELATÓRIO RESUMIDO DA EXECUÇÃO ORÇAMENTÁRIA  
 DEMONSTRATIVO DOS RESTOS A PAGAR  
 POR PODER E ÓRGÃO  
 ORÇAMENTOS FISCAL E DA SEGURIDADE SOCIAL  
 4º bimestre de 2022 (Julho a Agosto)

RREO - ANEXO 7 (LRF, Art. 53, inciso V)

R\$ 1,00

PODER / ÓRGÃO	RESTOS A PAGAR PROCESSADOS E NÃO PROCESSADOS LIQUIDADOS EM EXERCÍCIOS ANTERIORES				
	INSCRITOS				
	EM EXERCÍCIOS ANTERIORES (a)	EM 31 DE DEZ. EXERC. ANTERIOR (b)	PAGOS (c)	CANCELADOS (d)	SALDO (e) = (a+b)-(c+d)
2019-Sec. Políticas a Mulher e Acessibili	40.717,65	0,00	0,00	40.717,65	0,00
2019-Secretaria de Cultura e Juventude	47.909,12	0,00	0,00	47.909,12	0,00
2019-Fundo Municipal de Educação	1.338.000,47	0,00	0,00	0,00	1.338.000,47
2019-Fundo Municipal de Saúde	154.442,39	0,00	0,00	0,00	154.442,39
2019-Fundo Municipal de Assistência Soci	118.783,68	0,00	0,00	0,00	118.783,68
2020-Secretaria de Governo	83.337,00	0,00	0,00	80.792,00	2.545,00
2020-Secretaria de Administração e Finan	124.751,10	0,00	0,00	120.421,10	4.330,00
2020-Contrôladoria e Ouvidoria Geral	13.900,00	0,00	0,00	13.900,00	0,00
2020-Sec.de Desenvol.v. Agrário e Meio Amb	50.989,86	0,00	0,00	50.989,86	0,00
2020-Sec.de Infraestrutura, Obras e Urban	1.559.153,63	0,00	0,00	1.542.004,25	17.149,38
2020-Sec. Políticas a Mulher e Acessibili	36.630,00	0,00	0,00	36.630,00	0,00
2020-Secretaria de Cultura e Juventude	10.359,00	0,00	0,00	9.314,00	1.045,00
2020-Sec. Educação, Esp., Ciência e Tecnolo	363,46	0,00	0,00	363,46	0,00
2020-Fundo Municipal de Educação	1.298.511,14	0,00	0,00	0,00	1.298.511,14
2020-Fundo Municipal de Saúde	1.050.166,25	0,00	0,00	0,00	1.050.166,25
2020-Fundo Municipal de Assistência Soci	407.920,28	0,00	0,00	0,00	407.920,28
2021-Secretaria de Governo	0,00	73.409,44	0,00	73.409,44	0,00
2021-Secretaria de Administração e Finan	0,00	110.700,02	0,00	109.631,25	1.068,77
2021-Sec.de Desenvol.v. Agrário e Meio Amb	0,00	31.235,17	0,00	31.235,17	0,00
2021-Sec.de Infraestrutura, Obras e Urban	0,00	706.498,14	0,00	704.934,64	1.563,50
2021-Secretaria de Cultura e Juventude	0,00	73.258,51	0,00	73.258,51	0,00
2021-Sec. Educação, Esp., Ciência e Tecnolo	0,00	11.766,00	0,00	11.766,00	0,00
2021-Fundo Municipal de Educação	0,00	3.851.311,04	3.779.097,69	0,00	72.213,35
2021-Fundo Municipal de Saúde	0,00	534.136,76	525.523,67	0,00	8.613,09
2021-Fundo Municipal de Assistência Soci	0,00	47.598,18	47.195,02	0,00	403,16
Legislativo	0,00	0,00	0,00	0,00	0,00
2021-Câmara Municipal de Alto Santo	0,00	0,00	0,00	0,00	0,00

RELATÓRIO RESUMIDO DA EXECUÇÃO ORÇAMENTÁRIA  
 DEMONSTRATIVO DOS RESTOS A PAGAR  
 POR PODER E ÓRGÃO  
 ORÇAMENTOS FISCAL E DA SEGURIDADE SOCIAL  
 4º Bimestre de 2022 (Julho a Agosto)

RREO - ANEXO 7 (LRF, Art. 53, inciso V)

R\$ 1,00

PODER / ÓRGÃO	RESTOS A PAGAR PROCESSADOS E NÃO PROCESSADOS LIQUIDADOS EM EXERCÍCIOS ANTERIORES					SALDO (e) = (a+b)-(c+d)
	INSCRITOS		PAGOS (c)	CANCELADOS (d)		
	EM EXERCÍCIOS ANTERIORES (a)	EM 31 DE DEZ, EXERC. ANTERIOR (b)				
RESTOS A PAGAR (INTRA-ORÇAMENTÁRIO (II))						
2018-Secretaria de Administração e Finan	143.264,30	0,00	0,00	143.264,30	0,00	
2019-Secretaria de Administração e Finan	83.854,67	0,00	0,00	83.854,67	0,00	
	59.409,63	0,00	0,00	59.409,63	0,00	
TOTAL (II)=(I)+(II)	7.030.237,75	5.439.913,26	4.351.816,38	3.430.932,97	4.687.401,66	

*de*

*[Handwritten signature]*

*[Handwritten signature]*

*[Handwritten signature]*

RESTOS A PAGAR NÃO PROCESSADOS

PODER / ÓRGÃO	INSCRITOS		LIQUIDADOS (h)	PAGOS (i)	CANCELADOS (j)	SALDO (k) = (f+g)-(i+j)	SALDO TOTAL (l) = (e)+(k)
	EM EXERCÍCIOS ANTERIORES (f)	EM 31 DE DEZ. EXERC. ANTERIOR (g)					
RESTOS A PAGAR (EXCETO INTRA-ORÇAMENTÁRIO (I))	4.591.635,56	3.854.107,94	4.152.333,84	2.148.479,36	3.961.164,46	2.336.099,68	7.023.501,34
EXECUTIVO	4.591.635,56	3.840.680,27	4.142.729,34	2.138.874,86	3.961.164,46	2.332.276,51	7.019.678,17
2016-Fundo Municipal de Educacao - Fre	0,00	0,00	0,00	0,00	0,00	0,00	148.868,18
2016-Fundo Municipal de Saude - FMS	0,00	0,00	0,00	0,00	0,00	0,00	1.399,00
2016-Secretaria de Agricultura	44,18	0,00	22,09	0,00	22,09	22,09	22,09
2017-Fundo Municipal de Saude - Fms	0,00	0,00	0,00	0,00	0,00	0,00	191,30
2017-Secretaria de Governo	3.748,00	0,00	1.874,00	0,00	1.874,00	1.874,00	1.874,00
2017-Secretaria de Administração e Finan	360,00	0,00	180,00	0,00	180,00	180,00	180,00
2017-Sec.de Des.Agrário e Meio Ambiente	840,00	0,00	420,00	0,00	420,00	420,00	420,00
2017-Fundo Municipal de Educação	0,00	0,00	0,00	0,00	0,00	0,00	18.778,30
2017-Fundo Municipal de Assistência Soci	0,00	0,00	0,00	0,00	0,00	0,00	121,35
2017-Secretaria de Governo	170,96	0,00	85,48	0,00	85,48	85,48	85,48
2018-Secretaria de Governo	10.334,00	0,00	5.167,00	0,00	5.167,00	5.167,00	5.167,00
2018-Controleadoria e Ouvidoria Geral	514,48	0,00	257,24	0,00	257,24	257,24	257,24
2018-Secretaria de Administração e Finan	22.816,24	0,00	11.408,12	0,00	11.408,12	11.408,12	11.408,12
2018-Fundo Municipal de Educação	0,00	0,00	0,00	0,00	0,00	0,00	0,00
2018-Fundo Municipal de Saúde	0,00	0,00	0,00	0,00	0,00	0,00	0,00
2018-Fundo Municipal de Assistência Soci	67.824,16	0,00	33.912,08	0,00	33.912,08	33.912,08	33.912,08
2018-Sec.de Infraestrutura, Obras e Urban	20.380,00	0,00	10.190,00	0,00	10.190,00	10.190,00	10.190,00
2018-Sec.de Desenvol.v. Agrário e Meio Amb	19.980,00	0,00	9.990,00	0,00	9.990,00	9.990,00	9.990,00
2018-Secretaria de Cultura e Juventude	25.462,02	0,00	12.731,01	0,00	12.731,01	12.731,01	12.731,01
2018-Sec.Políticas a Mulher e Acessibili	4.052,72	0,00	2.026,36	0,00	2.026,36	2.026,36	2.026,36
2019-Secretaria de Governo	82.282,46	0,00	41.141,23	0,00	41.141,23	41.141,23	41.141,23
2019-Secretaria de Administração e Finan	46.533,36	0,00	23.266,68	0,00	23.266,68	23.266,68	23.266,68
2019-Contrôladoria e Ouvidoria Geral	80.720,00	0,00	40.360,00	0,00	40.360,00	40.360,00	40.360,00
2019-Sec.de Desenvol.v. Agrário e Meio Amb	294.721,86	0,00	147.360,93	0,00	147.360,93	147.360,93	147.360,93
2019-Sec.de Infraestrutura, Obras e Urban	81.435,30	0,00	40.717,65	0,00	40.717,65	40.717,65	40.717,65

AS

RELATÓRIO RESUMIDO DA EXECUÇÃO ORÇAMENTÁRIA  
 DEMONSTRATIVO DOS RESTOS A PAGAR  
 POR PODER E ORGAO  
 ORÇAMENTOS FISCAL E DA SEGURIDADE SOCIAL  
 4º bimestre de 2022 (Julho a Agosto)

RREO - ANEXO 7 (LRF, Art. 53, inciso V)

R\$ 1,00

RESTOS A PAGAR NÃO PROCESSADOS

PODER / ORGAO	INSCRITOS		LIQUIDADOS (h)	PAGOS (i)	CANCELADOS (j)	SALDO (k) = (f+g)-(i+j)	SALDO TOTAL (l) = (e)-(k)
	EM EXERCÍCIOS ANTERIORES (f)	EM 31 DE DEZ. EXERC. ANTERIOR (g)					
2019-Secretaria de Cultura e Juventude	95.818,24	0,00	47.909,12	0,00	47.909,12	47.909,12	47.909,12
2019-Fundo Municipal de Educação	0,00	0,00	0,00	0,00	0,00	0,00	1.338.000,47
2019-Fundo Municipal de Saúde	0,00	0,00	0,00	0,00	0,00	0,00	154.442,39
2019-Fundo Municipal de Assistência Soci	0,00	0,00	0,00	0,00	0,00	0,00	118.783,68
2020-Secretaria de Governo	161.584,00	0,00	80.792,00	0,00	80.792,00	80.792,00	83.337,00
2020-Secretaria de Administração e Finan	240.842,20	0,00	120.421,10	0,00	120.421,10	120.421,10	124.751,10
2020-Controladoria e Ouvidoria Geral	27.800,00	0,00	13.900,00	0,00	13.900,00	13.900,00	13.900,00
2020-Sec. de Desenvol. Agrario e Meio Amb	101.979,72	0,00	50.989,86	0,00	50.989,86	50.989,86	50.989,86
2020-Sec. de Infraestrutura, Obras e Urban	3.094.008,50	0,00	1.542.004,25	322.859,99	1.547.004,25	1.224.144,26	1.241.293,64
2020-Sec. Políticas de Mulher e Acessibili	73.260,00	0,00	36.630,00	0,00	36.630,00	36.630,00	36.630,00
2020-Secretaria de Cultura e Juventude	18.628,00	0,00	9.314,00	0,00	9.314,00	9.314,00	10.359,00
2020-Sec. Educação, Esp. Ciência e Tecnolo	726,92	0,00	363,46	0,00	363,46	363,46	363,46
2020-Fundo Municipal de Educação	4.000,00	0,00	0,00	0,00	0,00	4.000,00	1.302.511,14
2020-Fundo Municipal de Saúde	8.768,24	0,00	0,00	0,00	0,00	8.768,24	1.058.934,49
2020-Fundo Municipal de Assistência Soci	2.000,00	0,00	0,00	0,00	0,00	2.000,00	409.920,28
2021-Secretaria de Governo	0,00	0,00	73.409,44	53.024,39	73.409,44	20.385,05	20.385,05
2021-Secretaria de Administração e Finan	0,00	0,00	146.818,88	121.465,71	138.658,66	17.192,95	18.261,72
2021-Sec. de Desenvol. Agrário e Meio Amb	0,00	2.650.414,56	136.193,86	34.448,32	34.448,32	0,00	0,00
2021-Sec. de Infraestrutura, Obras e Urban	0,00	146.517,02	34.448,32	1.088.449,35	1.325.207,28	236.757,93	238.321,43
2021-Secretaria de Cultura e Juventude	0,00	55.497,18	1.090.178,66	73.258,21	73.258,51	0,30	0,30
2021-Sec. Educação, Esp. Ciência e Tecnolo	0,00	148.105,07	27.748,59	27.568,59	27.748,59	180,00	180,00
2021-Fundo Municipal de Educação	0,00	335.056,22	111.561,17	105.303,17	0,00	42.801,90	115.015,25
2021-Fundo Municipal de Saúde	0,00	12.057,38	300.439,75	300.439,75	0,00	34.616,47	43.229,56
2021-Fundo Municipal de Assistência Soci	0,00	13.427,67	9.604,50	9.604,50	0,00	0,00	403,16
Legislativo	0,00	13.427,67	9.604,50	9.604,50	0,00	0,00	3.823,17
2021-Câmara Municipal de Alto Santo	0,00	13.427,67	9.604,50	9.604,50	0,00	0,00	3.823,17
RESTOS A PAGAR (INTRA-ORÇAMENTARIO (II))	286.528,60	0,00	143.264,30	0,00	143.264,30	143.264,30	143.264,30

*Handwritten signature*

*Handwritten signature*

*Large handwritten signature*

RELATÓRIO RESUMIDO DA EXECUÇÃO ORÇAMENTÁRIA  
 DEMONSTRATIVO DOS RESTOS A PAGAR  
 POR PODER E ÓRGÃO  
 ORÇAMENTOS FISCAL E DA SEGURIDADE SOCIAL  
 4º Bimestre de 2022 (Julho a Agosto)

REED - ANEXO 7 (LRF, Art. 53, inciso V)

R\$ 1,00

PODER / ÓRGÃO	RESTOS A PAGAR NÃO PROCESSADOS						
	INSCRITOS		LIQUIDADOS (h)	PAGOS (i)	CANCELADOS (j)	SALDO (k) = (f+g)-(i+j)	SALDO TOTAL (l) = (e)+(k)
EM EXERCÍCIOS ANTERIORES (f)	EM 31 DE DEZ. EXERC. ANTERIOR (g)						
TOTAL (III)=(I)+(II)	4.878.164,16	3.854.107,94	4.295.598,14	2.148.479,36	4.104.428,76	2.479.363,98	7.166.765,64






RELATÓRIO RESUMIDO DA EXECUÇÃO ORÇAMENTÁRIA  
 DEMONSTRATIVO DOS RESTOS A PAGAR  
 POR PODER E ÓRGÃO  
 ORÇAMENTOS FISCAL E DA SEGURIDADE SOCIAL  
 4º Bimestre de 2022 (Julho a Agosto)

RREO - ANEXO 7 (LRF, Art. 53, inciso V)

R\$ 1,00

PODER / ÓRGÃO	RESTOS A PAGAR PROCESSADOS E NÃO PROCESSADOS LIQUIDADOS EM EXERCÍCIOS ANTERIORES				
	INSCRITOS		PAGOS (c)	CANCELADOS (d)	SALDO (e) = (a+b)-(c+d)
	EM EXERCÍCIOS ANTERIORES (a)	EM 31 DE DEZ. EXERC. ANTERIOR (b)			
RESTOS A PAGAR (INTRA-ORÇAMENTÁRIO (II))	143.264,30	0,00	0,00	143.264,30	0,00
2018-Secretaria de Administração e Finan	83.854,67	0,00	0,00	83.854,67	0,00
2019-Secretaria de Administração e Finan	59.409,63	0,00	0,00	59.409,63	0,00

*[Handwritten mark]*

*[Handwritten signature]*

*[Handwritten signature]*

*[Handwritten signature]*

RELATÓRIO RESUMIDO DA EXECUÇÃO ORÇAMENTÁRIA  
 DEMONSTRATIVO DOS RESTOS A PAGAR  
 POR PODER E ORGÃO  
 ORÇAMENTOS FISCAL E DA SEGURIDADE SOCIAL  
 4º Bimestre de 2022 (Julho a Agosto)


RREO - ANEXO 7 (LRF, Art. 53, inciso V)

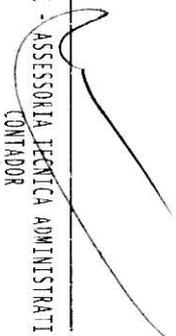
R\$ 1,00

PODER / ÓRGÃO	INSCRITOS		LIQUIDADOS (h)	PAGOS (1)	CANCELADOS (j)	SALDO (k) = (f+g)-(i+j)	SALDO TOTAL (l) = (e)-(k)
	EM EXERCÍCIOS ANTERIORES (f)	EM 31 DE DEZ. EXERC. ANTERIOR (g)					
RESTOS A PAGAR							
(INTRA-ORÇAMENTÁRIO (II))	286.528,60	0,00	143.264,30	0,00	143.264,30	143.264,30	143.264,30
2018-Secretaria de Administração e Finan	167.709,34	0,00	83.854,67	0,00	83.854,67	83.854,67	83.854,67
2019-Secretaria de Administração e Finan	118.819,26	0,00	59.409,63	0,00	59.409,63	59.409,63	59.409,63

FONTE: SISTEMA: Aspec Informática - UNIDADE RESPONSÁVEL: Prefeitura Municipal de Alto Santo - DATA DA EMISSÃO: 27/09/2022 - HORA DA EMISSÃO: 08:24:58

NOTAS:

  
 JOSE JOENI HOLANDA DE ARAUJO  
 PREFEITO MUNICIPAL

  
 ATAC - ACESSORIA TÉCNICA ADMINISTRATI  
 CONTADOR

  
 ALBERTO MAGNO RINALDO  
 SECRETÁRIO

  
 FRANCISCA LUANA DÓGENES OSTERNE  
 CONTROLADORA



RREO - ANEXO 8 (LDB, Art. 72)

R\$ 1,00

RECEITAS RESULTANTE DE IMPOSTOS (Arts. 212 e 212-A da Constituição Federal)

RECEITA RESULTANTE DE IMPOSTOS (caput do art. 212 da Constituição)

	PREVISÃO ATUALIZADA (a)	RECEITAS REALIZADAS Até o Bimestre (b)
<b>1 - RECEITAS DE IMPOSTOS</b>	<b>799.700,00</b>	<b>1.967.146,58</b>
1.1 - Receita resultante do imposto sobre a propriedade predial e territorial urbana - IPTU	35.750,00	8.250,45
1.2 - Receita resultante do imposto sobre transmissão Inter vivos - ITR	45.650,00	77.614,54
1.3 - Receita resultante do imposto sobre serviços de qualquer natureza - ISS	388.300,00	527.790,57
1.4 - Receita resultante do imposto de renda retido na fonte - IRRF	330.000,00	1.353.491,02
<b>2 - RECEITA DE TRANSFERÊNCIAS CONSTITUCIONAIS E LEGAIS</b>	<b>29.970.000,00</b>	<b>25.348.546,16</b>
2.1 - Cota parte do FPM	24.200.000,00	17.238.569,22
2.1.1 - Parcela referente à CF, art. 159, I, alínea b	22.000.000,00	16.243.389,55
2.1.2 - Parcela referente à CF, art. 159, I, alíneas d e e	2.200.000,00	995.179,67
2.2 - Cota parte do ICMS	5.280.000,00	7.609.943,86
2.3 - Cota parte IPI - Exportação	33.000,00	23.206,50
2.4 - Cota parte ITR	17.000,00	4.715,96
2.5 - Cota parte IPVA	440.000,00	472.110,62
2.6 - Cota parte IDF-ouro	0,00	0,00
2.7 - Compensações financeiras provenientes de impostos e transferências constitucionais	0,00	0,00
<b>3 - TOTAL DA RECEITA RESULTANTE DE IMPOSTOS (1 + 2)</b>	<b>30.769.700,00</b>	<b>27.315.692,74</b>
<b>4 - TOTAL DESTINADO AO FUNDEB - 20% DE ((2.1.1) + (2.2) + (2.3) + (2.4) + (2.5))</b>	<b>5.554.000,00</b>	<b>4.870.672,22</b>
<b>5 - VALOR MÍNIMO A SER APLICADO ALÉM DO VALOR DESTINADO AO FUNDEB - 5% DE ((2.1.1) + (2.2) + (2.3) + (2.4) + (2.5)) - 25% DE ((1.1) + (1.2) + (1.3) + (1.4) + (2.1.2) + (2.6) + (2.7))</b>	<b>2.138.425,00</b>	<b>1.958.249,89</b>
<b>FUNDEB</b>		

RELATÓRIO RESUMIDO DA EXECUÇÃO ORÇAMENTÁRIA  
 DEMONSTR. DAS RECEITAS E DESPESAS  
 COM MANUTENÇÃO E DESENV. DO ENSINO - MDE  
 ORÇAMENTOS FISCAL E DA SEGURIDADE SOCIAL  
 4º bimestre de 2022 (Julho a Agosto)

RECEITAS RECEBIDAS DO FUNDER DO EXERCÍCIO

	PREVISÃO ATUALIZADA (a)	RECEITAS REALIZADAS Até o Bimestre (b)
6 - RECEITAS RECEBIDAS DO FUNDER	13.541.077,50	14.395.888,87
6.1 - FUNDER - Impostos e Transferências de Impostos	8.800.992,50	8.365.779,88
6.1.1 - Principal	8.800.000,00	8.314.932,78
6.1.2 - Rendimentos de aplicação financeira	992,50	50.847,10
6.2 - FUNDER - Complementação da União - VAAT	1.739.092,50	3.447.666,24
6.2.1 - Principal	1.738.100,00	3.447.666,24
6.2.2 - Rendimentos de aplicação financeira	992,50	0,00
6.3 - FUNDER - Complementação da União - VAAT	3.000.992,50	2.582.442,75
6.3.1 - Principal	3.000.000,00	2.582.442,75
6.3.2 - Rendimentos de aplicação financeira	992,50	0,00

7 - RESULTADO LÍQUIDO DAS TRANSFERÊNCIAS DO FUNDER (6.1.1 - 4)

3.246.000,00	3.444.260,56
--------------	--------------

RECURSOS RECEBIDOS EM EXERCÍCIOS ANTERIORES E NÃO UTILIZADOS (SUPERÁVIT)

VALOR

- 8 - TOTAL DOS RECURSOS DE SUPERÁVIT
- 8.1 - SUPERÁVIT DO EXERCÍCIO IMEDIATAMENTE ANTERIOR
- 8.2 - SUPERÁVIT RESIDUAL DE OUTROS EXERCÍCIOS

0,00  
 0,00  
 0,00

9 - TOTAL DOS RECURSOS DO FUNDER DISPONÍVEIS PARA UTILIZAÇÃO (6 + 8)

14.395.888,87

DESPESAS COM RECURSOS DO FUNDER  
 (Por Área de Atuação) 6

	DOTAÇÃO ATUALIZADA (c)	DESPESAS EMPENHADAS Até o Bimestre (d)	DESPESAS LÍQUIDAS Até o Bimestre (e)	DESPESAS PAGAS Até o Bimestre (f)
10 - PROFISSIONAIS DA EDUCAÇÃO BÁSICA	12.146.733,62	10.491.506,92	10.276.824,33	10.276.824,33
10.1 - Educação infantil	1.001.014,20	934.143,41	934.143,41	934.143,41
10.1.1 - Creche	0,00	674.698,75	674.698,75	674.698,75
10.1.2 - Pré-escola	1.001.014,20	259.444,66	259.444,66	259.444,66
10.2 - Ensino fundamental	11.145.719,42	9.557.363,51	9.342.680,92	9.342.680,92
11-OUTRAS DESPESAS	5.060.953,40	4.024.778,22	3.528.771,51	3.496.662,87
11.1 - Educação infantil	554.393,00	253.563,86	224.653,75	220.192,52

11.1.1 - Creche	0,00	240.337,32	212.277,32	212.277,32
11.1.2 - Pré-escola	554.393,00	13.226,54	12.376,43	7.915,20
11.2 - Ensino fundamental	4.506.560,40	3.771.214,36	3.304.117,76	3.276.470,35

12- TOTAL DAS DESPESAS COM RECURSOS DO FUNDEB (10 + 11)	17.207.687,02	14.516.285,14	13.805.595,84	13.773.487,20
---	---------------	---------------	---------------	---------------

INDICADORES DO FUNDEB

DESPESAS CUSTADAS COM RECEITAS DO FUNDEB RECEBIDAS NO EXERCÍCIO	VALOR EXIGIDO (f)	VALOR APLICADO (j)	VALOR CONSIDERADO APOS DEDUÇÕES (k)	% APLICADO (l)
13- Total das despesas do FUNDEB com profissionais de educação básica	10.491.506,92	10.276.824,33	10.276.824,33	10.276.824,33
14- Total das despesas custadas com FUNDEB - impostos e transferências de impostos	6.950.988,25	6.879.100,33	6.864.292,83	6.864.292,83
15- Total das despesas custadas com FUNDEB - complementação da União - VAAT	4.267.080,25	3.628.278,87	3.612.027,73	3.612.027,73
16- Total das despesas custadas com FUNDEB - complementação da União - VAAT	3.298.216,64	3.298.216,64	3.297.166,64	3.297.166,64
17- Total das despesas custadas com FUNDEB - complementação da União - VAAT aplicadas na educação infantil	273.156,77	273.156,77	273.156,77	272.106,77
18- Total das despesas custadas com FUNDEB - complementação da União - VAAT aplicadas em despesa de Capital	1.135.273,27	1.135.273,27	1.135.273,27	1.135.273,27

INDICADORES - Art. 212-A, Inciso XI e Parágrafo 3º - Constituição Federal	VALOR EXIGIDO (f)	VALOR APLICADO (j)	VALOR CONSIDERADO APOS DEDUÇÕES (k)	% APLICADO (l)
19- Mínimo de 70% do FUNDEB na Remuneração dos profissionais da educação básica	10.077.122,21	10.276.824,33	10.276.824,33	71,39
20 - Percentual de 50% da Complementação da União ao FUNDEB (VAAT) na educação infantil	1.291.221,38	273.156,77	273.156,77	10,58
21- Mínimo de 15% da complementação da União ao FUNDEB - VAAT em despesas de Capital	387.366,41	1.135.273,27	1.135.273,27	43,96

INDICADOR - Art. 25, Parágrafo 3º - Lei nº 14.113, de 2020 - (Máximo de 10% de Superávit)	VALOR MÁXIMO PERMITIDO (m)	VALOR NÃO APLICADO (n)	VALOR NÃO APLICADO APOS AJUSTE (o)	% NÃO APLICADO (p)
22- Total da receita recebida e não aplicada no exercício	1.439.588,89	590.293,03	590.293,03	4,10

INDICADOR - Art.25, Parágrafo 3º - Lei nº 14.113, de 2020 - (Aplicação do Superávit de Exercício Anterior)?	VALOR SUPERÁVIT PERMITIDO NO EXERCÍCIO ANTERIOR (q)	VALOR NÃO APLICADO NO EXERCÍCIO ANTERIOR (r)	VALOR SUPERÁVIT APLICADO ATÉ O PRIMEIRO QUADRIMESTRE (s)	VALOR SUPERÁVIT APLICADO ATÉ O INTEGRAL LIMITE CONSTITUCIONAL (t)	VALOR APLICADO APOS O PRIMEIRO QUADRIMESTRE (u)	VALOR NÃO APLICADO (v)=(r)-(s)-(u)
23 - Total das Despesas custeadas com Superávit do FUNDER	0,00	0,00	0,00	0,00	0,00	0,00
23.1 - Total das despesas custeadas com FUNDER - impostos e transferências de impostos	0,00	0,00	0,00	0,00	0,00	0,00
23.2 - Total das despesas custeadas com FUNDER - complementação da União (VAAF + VAAT)	0,00	0,00	0,00	0,00	0,00	0,00

DESPESAS COM MANUTENÇÃO E DESENVOLVIMENTO DO ENSINO - MDE - CUSTEADAS COM RECEITA DE IMPOSTOS (EXCETO FUNDER)

DESPESAS COM AÇÕES TÍPICAS DE MDE - RECEITAS DE IMPOSTOS - EXCETO FUNDER (Por Área de Atuação)6	DOTAÇÃO ATUALIZADA (c)	DESPESAS EMPENHADAS Até o Bimestre (d)	DESPESAS LIQUIDADAS Até o Bimestre (e)	DESPESAS PAGAS Até o Bimestre (f)	VALOR
24 - EDUCAÇÃO INFANTIL	47.435,00	2.160,00	2.160,00	2.160,00	2.160,00
24.1 - Creche	0,00	2.160,00	2.160,00	2.160,00	2.160,00
24.2 - Pré-escola	47.435,00	0,00	0,00	0,00	0,00
25 - ENSINO FUNDAMENTAL	1.960.353,00	1.712.129,52	1.202.016,16	1.125.249,90	1.125.249,90
26 - TOTAL DAS DESPESAS COM AÇÕES TÍPICAS DE MDE (24 + 25)	2.007.788,00	1.714.289,52	1.204.176,16	1.127.409,90	1.127.409,90

APURAÇÃO DAS DESPESAS PARA FINS DE LIMITE MÍNIMO CONSTITUCIONAL

27 - TOTAL DAS DESPESAS DE MDE CUSTEADAS COM RECURSOS DE IMPOSTOS (FUNDER E RECEITA DE IMPOSTOS) = (14(d ou e)) + (26(d ou e)) + (23.1(c))	8.083.276,49
28 (-) RESULTADO LÍQUIDO DAS TRANSFERÊNCIAS DO FUNDER = (7)	3.444.260,56
29 (-) RESTOS A PAGAR NÃO PROCESSADOS INSCRITOS NO EXERCÍCIO SEM DISPONIBILIDADE FINANCEIRA DE RECURSOS DO FUNDER IMPOSTOS4 = (14(h))	0,00
30 (-) RESTOS A PAGAR NÃO PROCESSADOS INSCRITOS NO EXERCÍCIO SEM DISPONIBILIDADE FINANCEIRA DE RECURSOS DE IMPOSTOS4 e 7	0,00
31 (-) CANCELAMENTO, NO EXERCÍCIO, DE RESTOS A PAGAR INSCRITOS COM DISPONIBILIDADE FINANCEIRA DE RECURSOS DE IMPOSTOS VINCULADOS AO ENSINO = (34.1(ac)) + (34.2(ac))	0,00

32 - TOTAL DAS DESPESAS PARA FINS DE LIMITE (27 - (28 + 29 + 30 + 31))

4.639.015,93

APURAÇÃO DO LIMITE MÍNIMO CONSTITUCIONAL(2 e 5)	VALOR EXIGIDO (X)	VALOR APLICADO (W)	% APLICADO (Y)
33 - APLICAÇÃO EM MDE SOBRE A RECEITA RESULTANTE DE IMPOSTOS	6.828.923,19	4.639.015,93	16,98

RESTOS A PAGAR INSCRITOS EM EXERCÍCIOS ANTERIORES COM DISPONIBILIDADE FINANCEIRA DE RECURSOS DE IMPOSTOS E DO FUNDEB8	SALDO INICIAL (Z)	RP LIQUIDADOS (aa)	RP PAGOS (ab)	RP CANCELADOS (ac)	SALDO FINAL (ad)
34 - RESTOS A PAGAR DE DESPESAS COM MDE	6.594.329,04	105.480,17	3.850.711,46	0,00	2.743.617,58
34.1 - Executadas com recursos de impostos e transferências de impostos	930.426,62	15.449,80	63.553,82	0,00	866.872,80
34.2 - Executadas com recursos do FUNDEB - Impostos	4.334.047,89	69.126,94	2.500.109,00	0,00	1.833.938,89
34.3 - Executadas com recursos do FUNDEB - complementação da União (VAAT + VAAF)	1.329.854,53	20.903,53	1.287.048,64	0,00	42.805,89

OUTRAS INFORMAÇÕES PARA CONTROLE


RECEITAS ADICIONAIS PARA FINANCIAMENTO DO ENSINO	PREVISÃO ATUALIZADA (a)	RECEITAS REALIZADAS Até o Bimestre (b)
35 - RECEITAS DE TRANSFERÊNCIAS DO FUNDE (INCLUINDO RENDIMENTOS DE APLICAÇÃO FINANCEIRA)	1.919.964,00	886.501,13
35.1 - Salário-Educação	664.777,00	407.120,51
35.2 - PODE	103.970,00	1.050,70
35.3 - PNAE	520.970,00	269.016,26
35.4 - PNAE	460.470,00	122.137,15
35.5 - Outras transferências do FUNDE	169.777,00	87.176,51
36 - RECEITAS DE TRANSFERÊNCIAS DE CONVÊNIOS	0,00	0,00
37 - RECEITA DE ROYALTIES DESTINADAS À EDUCAÇÃO	186.277,00	287.294,68
38 - RECEITA DE OPERAÇÕES DE CREDITO VINCULADAS À EDUCAÇÃO	0,00	0,00
39 - OUTRAS RECEITAS PARA FINANCIAMENTO DO ENSINO	0,00	0,00

40 - TOTAL DAS RECEITAS ADICIONAIS PARA FINANCIAMENTO DO ENSINO = (35 + 36 + 37 + 38 + 39 )	2.106.241,00	1.173.795,81
---	--------------	--------------

OUTRAS DESPESAS COM EDUCAÇÃO (por área de atuação)6

DOTAÇÃO ATUALIZADA	DESPESAS EMPENHADAS Até o Bimestre	DESPESAS LIQUIDADAS Até o Bimestre	DESPESAS PAGAS Até o Bimestre





	(c)	(d)	(e)	(f)
41 - EDUCAÇÃO INFANTIL				
41.1 - Creche	401,79	0,00	0,00	0,00
41.2 - Pré-escola	0,00	0,00	0,00	0,00
42 - ENSINO FUNDAMENTAL	401,79	0,00	0,00	0,00
43 - ENSINO MEDIO	1.910.723,25	1.636.383,42	761.284,03	715.433,68
44 - ENSINO SUPERIOR	0,00	0,00	0,00	0,00
45 - ENSINO PROFISSIONAL NÃO INTEGRADO AO ENSINO REGULAR	0,00	0,00	0,00	0,00
46 - TOTAL DAS DESPESAS CUSTADAS COM RECEITAS ADICIONAIS PARA FINANCIAMENTO DO ENSINO (41 + 42 + 43 + 44 + 45)	1.911.125,04	1.636.383,42	761.284,03	715.433,68

TOTAL GERAL DAS DESPESAS COM EDUCAÇÃO	DOTAÇÃO ATUALIZADA (c)	DESPESAS EMPENHADAS Até o Bimestre (d)	DESPESAS LIQUIDADAS Até o Bimestre (e)	DESPESAS PAGAS Até o Bimestre (f)
47 - TOTAL GERAL DAS DESPESAS COM EDUCAÇÃO (12 + 26 + 46)	21.407.954,56	17.916.085,73	15.820.183,68	15.665.458,23
47.1 - Despesas Correntes	19.724.125,26	16.447.945,79	14.482.703,74	14.327.978,29
47.1.1 - Pessoal Ativo	13.711.677,92	11.618.480,19	11.162.405,47	11.162.405,47
47.1.2 - Pessoal Inativo	0,00	0,00	0,00	0,00
47.1.3 - Transferências às instituições comunitárias, confessionais ou filantrópicas sem fins lucrativos	10,00	0,00	0,00	0,00
47.1.4 - Outras despesas Correntes	6.012.487,34	4.829.465,60	3.320.298,27	3.165.572,82
47.2 - Despesas de Capital	1.683.779,30	1.468.139,94	1.337.479,94	1.337.479,94
47.2.1 - Transferências às instituições comunitárias, confessionais ou filantrópicas sem fins lucrativos	10,00	0,00	0,00	0,00
47.2.2 - Outras despesas de Capital	1.683.769,30	1.468.139,94	1.337.479,94	1.337.479,94

CONTROLE DA DISPONIBILIDADE FINANCEIRA E CONCILIAÇÃO BANCÁRIA	FUNDEB (ae)	SALÁRIO EDUCAÇÃO (af)
48 - DISPONIBILIDADE FINANCEIRA EM 31 DE DEZEMBRO DE 2021	3.737.904,03	492.101,08
49-(+)- INGRESSO DE RECURSOS ATÉ O BIMESTRE (Orçamentário)	14.395.888,87	407.120,51
50-(=) PAGAMENTOS EFETUADOS ATÉ O BIMESTRE (Orçamentário e restos a pagar)	17.562.231,66	7.121,00
51-(=) DISPONIBILIDADE FINANCEIRA ATÉ O BIMESTRE	571.561,24	892.100,59

RELATÓRIO RESUMIDO DA EXECUÇÃO ORÇAMENTÁRIA  
DEMONSTR. DAS RECEITAS E DESPESAS  
COM MANUTENÇÃO E DESENV. DO ENSINO - MDE  
ORÇAMENTOS FISCAL E DA SEGURIDADE SOCIAL  
4º bimestre de 2022 (Julho a Agosto)

52-(+)	AJUSTES POSITIVOS (RETENÇÕES E OUTROS VALORES EXTRAORÇAMENTÁRIOS)	0,00	0,00
53-(-)	AJUSTES NEGATIVOS (OUTROS VALORES EXTRAORÇAMENTÁRIOS)	0,00	0,00
54-(=)	SALDO FINANCEIRO CONCILIADO(Saldo Bancário)	571.561,24	892.100,59

FONTE: SISTEMA: Aspec Informática - UNIDADE RESPONSÁVEL: Prefeitura Municipal de Alto Santo - DATA DA EMISSÃO: 27/09/2022 - HORA DA EMISSÃO: 08:28:34

- 1 SE RESULTADO LÍQUIDO DA TRANSFERÊNCIA (7) > 0 = ACRÉSCIMO RESULTANTE DAS TRANSFERÊNCIAS DO FUNDEB, SE RESULTADO LÍQUIDO DA TRANSFERÊNCIA (7) < 0 = DECRÉSCIMO RESULTANTE DAS TRANSFERÊNCIAS DO FUNDEB
- 2 Limites mínimos anuais a serem cumpridos no encerramento do exercício.
- 3 Art. 25, parágrafo 3º, Lei 14.113/2020: Até 10% (dez por cento) dos recursos recebidos à conta dos Fundos, inclusive relativos à complementação da União, nos termos do parágrafo 2º do art. 16 desta Lei, poderão ser utilizados no primeiro quadrimestre do exercício imediatamente subsequente, mediante abertura de crédito adicional.
- 4 Os valores referentes à parcela dos restos a pagar inscritos sem disponibilidade financeira vinculada à educação deverão ser informados somente no RREO do último bimestre do exercício.
- 5 Nos cinco primeiros bimestres do exercício o acompanhamento será feito com base na despesa liquidada. No último bimestre do exercício, o valor deverá corresponder ao total da despesa empenhada.
- 6 As linhas representam áreas de atuação e não correspondem exatamente às subfunções da Função Educação. As despesas classificadas nas demais subfunções típicas e nas subfunções atípicas deverão ser rateadas para essas áreas de atuação.
- 7 Valor inscrito em RPPM sem disponibilidade de caixa, que não deve ser considerado na apuração dos indicadores e limites
- 8 Controle da execução de restos a pagar considerados no cumprimento do limite mínimo dos exercícios anteriores.

JOSÉ JIBATI HOANANDA DE ARAUJO  
PREFEITO MUNICIPAL

ATAÍCI ASSASSORIA TÉCNICA ADMINISTRATI  
CONTADOR

ALBERTO MAGNO RIBEIRO  
SECRETÁRIO

FRANCISCA LUANA DIOGENES OSTERNE  
CONTROLADORA

RREO - ANEXO XII (LC 141/2012, art. 35)

R\$ 1,00

RECEITAS RESULTANTES DE IMPOSTOS E TRANSFERÊNCIAS CONSTITUCIONAIS E LEGAIS	PREVISÃO INICIAL	PREVISÃO ATUALIZADA (a)	RECEITAS REALIZADAS					
			ATE O BIMESTRE (b)	% (b/a)x100				
RECEITA DE IMPOSTOS (I)	799.700,00	799.700,00	1.967.146,58	245,99				
Receta Resultante do Imposto Predial e Territorial Urbano - IPTU	35.750,00	35.750,00	8.250,45	23,08				
IPTU	33.000,00	33.000,00	6.653,63	20,16				
Multas, Juros de Mora, Dívidas Ativas e Outros Encargos do IPTU	2.750,00	2.750,00	1.596,82	58,07				
Receta Resultante do Imposto sobre Transmissão Inter Vivos - ITBI	45.650,00	45.650,00	77.614,54	170,02				
ITBI	44.000,00	44.000,00	76.345,65	173,51				
Multas, Juros de Mora, Dívida Ativa e Outros Encargos do ITBI	1.650,00	1.650,00	1.268,89	76,90				
Receta Resultante do Imposto sobre Serviços de Qualquer Natureza - ISS	388.300,00	388.300,00	527.790,57	135,92				
ISS	385.000,00	385.000,00	380.393,86	98,80				
Multas, Juros de Mora, Dívida Ativa e Outros Encargos do ISS	3.300,00	3.300,00	147.396,71	466,57				
Receta Resultante do Imposto de Renda e Provento de Qualquer Natureza Retido na Fonte - IRRF	330.000,00	330.000,00	1.353.491,02	410,15				
RECEITAS DE TRANSFERÊNCIAS CONSTITUCIONAIS E LEGAIS (II)	27.781.000,00	27.781.000,00	24.372.907,37	87,73				
Cota Parte FPM	22.000.000,00	22.000.000,00	16.243.389,55	73,83				
Cota Parte ITR	17.000,00	17.000,00	4.715,96	27,74				
Cota Parte IPVA	440.000,00	440.000,00	472.110,62	107,30				
Cota Parte ICMS	5.280.000,00	5.280.000,00	7.609.943,86	144,13				
Cota Parte IPI - Exportação	33.000,00	33.000,00	23.206,50	70,32				
Compensações Financeiras Provenientes de Impostos e Transferências Constitucionais	11.000,00	11.000,00	19.540,88	177,64				
Desoneração ICMS LC 87/1996	11.000,00	11.000,00	19.540,88	177,64				
Outras	0,00	0,00	0,00	0,00				
<b>TOTAL DAS RECEITAS RESULTANTES DE IMPOSTOS E TRANSFERÊNCIAS CONSTITUCIONAIS E LEGAIS (III) = I-II</b>	<b>28.580.700,00</b>	<b>28.580.700,00</b>	<b>26.340.053,95</b>	<b>92,16</b>				
DESPESAS COM AÇÕES E SERVIÇOS PÚBLICOS DE SAÚDE (ASPS) POR SUBFUNÇÕES E CATEGORIA ECONÔMICA	DOTAÇÃO INICIAL	DOTAÇÃO ATUALIZADA (c)	DESPESAS EMPENHADAS ATE O BIMESTRE (d)	% (d/c)x100	DESPESAS LIQUIDADAS ATE O BIMESTRE (e)	% (e/c)x100	DESPESAS PAGAS ATE O BIMESTRE (f)	% (f/c)x100
ATENÇÃO BÁSICA (IV)	366.300,00	661.409,80	526.109,53	79,54	522.289,53	78,97	518.909,53	78,46
Despesas Correntes	333.500,00	344.091,80	223.308,23	64,90	219.488,23	63,79	216.108,23	62,81
Despesas de Capital	32.800,00	317.318,00	302.801,30	95,43	302.801,30	95,43	302.801,30	95,43
ASSISTÊNCIA HOSPITALAR E AMBULATORIAL (V)	314.600,00	3.520.458,23	3.493.229,86	99,23	3.359.966,59	95,44	3.016.413,66	85,68



RELATÓRIO RESUMIDO DA EXECUÇÃO ORÇAMENTÁRIA  
 DEMONSTRATIVO DAS RECEITAS E DESPESAS COM  
 AÇÕES E SERVIÇOS PÚBLICOS DE SAÚDE  
 ORÇAMENTOS FISCAL E DA SEGURIDADE SOCIAL  
 4º bimestre de 2022 (Julho a Agosto)

Despesas Correntes	146.300,00	3.445.338,62	3.421.938,25	99,32	3.299.103,91	95,76	3.015.471,66	87,52
Despesas de Capital	168.300,00	75.119,61	71.291,61	94,90	60.862,68	81,02	942,00	1,25
SUPOORTE PROFISSIONAL E TERAPÊUTICO (VI)	223.300,00	128.318,00	90.000,00	70,14	83.316,00	64,93	83.316,00	64,93
Despesas Correntes	198.000,00	128.313,00	90.000,00	70,14	83.316,00	64,93	83.316,00	64,93
Despesas de Capital	25.300,00	5,00	0,00	0,00	0,00	0,00	0,00	0,00
VIGILANCIA SANITARIA (VII)	0,00	0,00	0,00	0,00	0,00	0,00	0,00	0,00
Despesas Correntes	0,00	0,00	0,00	0,00	0,00	0,00	0,00	0,00
Despesas de Capital	0,00	0,00	0,00	0,00	0,00	0,00	0,00	0,00
VIGILANCIA EPIDEMIOLOGICA (VIII)	106.700,00	72.436,00	11.365,89	15,69	11.365,89	15,69	11.365,89	15,69
Despesas Correntes	81.400,00	61.423,00	11.365,89	18,50	11.365,89	18,50	11.365,89	18,50
Despesas de Capital	25.300,00	11.013,00	0,00	0,00	0,00	0,00	0,00	0,00
ALIMENTAÇÃO E NUTRIÇÃO (IX)	0,00	0,00	0,00	0,00	0,00	0,00	0,00	0,00
Despesas Correntes	0,00	0,00	0,00	0,00	0,00	0,00	0,00	0,00
Despesas de Capital	0,00	0,00	0,00	0,00	0,00	0,00	0,00	0,00
OUTRAS SUBFUNÇÕES (X)	2.945.105,00	3.042.942,00	2.630.692,41	86,45	1.946.211,86	63,96	1.881.907,63	61,85
Despesas Correntes	2.920.905,00	3.005.048,00	2.593.761,45	86,31	1.911.539,98	63,61	1.881.907,63	62,62
Despesas de Capital	24.200,00	37.894,00	36.930,96	97,46	34.671,88	91,50	0,00	0,00
TOTAL (XI) = (IV+V+VI+VII+VIII+IX+X)	3.956.005,00	7.425.564,03	6.751.397,69	90,92	5.923.149,87	79,77	5.511.912,71	74,23

APURAÇÃO DO CUMPRIMENTO DO LIMITE MINIMO PARA APLICAÇÃO EM ASPS

	DESPESAS EMPENHADAS (d)	DESPESAS LIQUIDADAS (e)	DESPESAS PAGAS (f)
Total das Despesas com ASPS (XII)=(XI)	6.751.397,69	5.923.149,87	5.511.912,71
(-) Restos a Pagar Não Processados inscritos indevidamente no exercício sem disponibilidade financeira (XIII)	0,00	0,00	0,00
(-) Despesas Custeadas com Recursos Vinculados à Parcela do Percentual Mínimo que não foi aplicada em ASPS em Exercícios Anteriores (XIV)	0,00	0,00	0,00
(-) Despesas Custeadas com disponibilidade de caixa vinculada aos Restos a Pagar Cancelados (XV)	0,00	0,00	0,00
(=) VALOR APLICADO EM ASPS (XVI) = (XII - XIII - XIV - XV)	6.751.397,69	5.923.149,87	5.511.912,71

Despesa Mínima a ser Aplicada em ASPS (XVII) = (III) x 15% (LC 141/2012)

3.951.008,09

Despesa Mínima a ser Aplicada em ASPS (XVII) = (III) x 0,00% (Lei Orgânica Municipal)

0,00

Diferença entre o Valor Aplicado e a Despesa Mínima a ser Aplicada (XVIII) = (XVI) (d ou e) - (XVII) 1

1.972.141,78

Limite não cumprido (XIX) = (XVIII) (quando valor for inferior a zero)

0,00

PERCENTUAL DA RECEITA DE IMPOSTOS E TRANSFERÊNCIAS CONSTITUCIONAIS E LEGAIS APLICADO EM ASP(S)(XVI / III)\*100 (mínimo de 15% conforme LC nº 141/2012 ou % da Lei Orgânica Municipal) 22,49

CONTROLE DO VALOR REFERENTE AO PERCENTUAL MÍNIMO NÃO CUMPRIDO EM EXERCÍCIOS ANTERIORES PARA

FINIS DE APLICAÇÃO DOS RECURSOS VINCULADOS CONFORME ARTIGOS 25 E 26 DA LC 141/2012	SALDO INICIAL (h)	LIMITE NÃO CUMPRIDO		
		Despesas Custeadas no Exercício de Referência Empenhadas (i)	Liquidadas (j)	pagas (k)
Diferença de limite não cumprido em 2022	0,00	0,00	0,00	0,00
Diferença de limite não cumprido em 2021	0,00	0,00	0,00	0,00
Diferença de limite não cumprido em Exercícios Anteriores	0,00	0,00	0,00	0,00
TOTAL DA DIFERENÇA DE LIMITE NÃO CUMPRIDO EM EXERCÍCIOS ANTERIORES (XX)	0,00	0,00	0,00	0,00

EXECUÇÃO DE RESTOS A PAGAR

EXERCÍCIO DO EMPENHO	valor mínimo p/aplicação em ASP(S) (m)	valor aplicado em ASP(S) no exercício (n)	valor aplicado além do limite mínimo (p)=(n-m) se < 0 então (o) = 0	Total inscrito em RP no exercício (p)	RP/Inscritos Indevidamente no exercício sem disponibilidade financeira (q)=(XIIId)	valor inscrito em RP considerado no limite (r)=(p-(o+q)) se < 0, (r)=0	Total de RP pagos (s)	Total de RP a pagar (t)	Total de RP cancelados ou prescritos (u)	Diferença entre valor aplicado além do limite e o total de RP cancelados (v)=((o-q)-u)
Empenhos de 2022 (regra nova)	0,00	0,00	0,00	0,00	0,00	0,00	0,00	0,00	0,00	0,00
Empenhos de 2021 (regra nova)	0,00	0,00	0,00	0,00	0,00	0,00	0,00	0,00	0,00	0,00
Empenhos de 2020 (regra nova)	0,00	0,00	0,00	0,00	0,00	0,00	0,00	0,00	0,00	0,00
Empenhos de 2019 (regra nova)	0,00	0,00	0,00	0,00	0,00	0,00	0,00	0,00	0,00	0,00
Empenhos de 2018 e anteriores	0,00	0,00	0,00	0,00	0,00	0,00	0,00	0,00	0,00	0,00

TOTAL DOS RESTOS A PAGAR CANCELADOS OU PRESCRITOS ATÉ O FINAL DO EXERCÍCIO ATUAL QUE AFETARAM O CUMPRIMENTO DO LIMITE (XXI) 0,00

TOTAL DOS RESTOS A PAGAR CANCELADOS OU PRESCRITOS ATÉ O FINAL DO EXERCÍCIO ANTERIOR QUE AFETARAM O CUMPRIMENTO DO LIMITE (XXII) 0,00

TOTAL DOS RESTOS A PAGAR CANCELADOS OU PRESCRITOS NO EXERCÍCIO ATUAL QUE AFETARAM O CUMPRIMENTO DO LIMITE (XXIII) = (XXI - XXII) 0,00

RELATÓRIO RESUMIDO DA EXECUÇÃO ORÇAMENTÁRIA  
 DEMONSTRATIVO DAS RECEITAS E DESPESAS COM  
 AÇÕES E SERVIÇOS PÚBLICOS DE SAÚDE  
 ORÇAMENTOS FISCAL E DA SEGURIDADE SOCIAL  
 4º bimestre de 2022 (Julho a Agosto)

CONTROLE DE RESTOS A PAGAR CANCELADOS OU PRESCRITOS CONSIDERADOS PARA FINS DE APLICAÇÃO DA DISPONIBILIDADE DE CAIXA CONFORME ARTIGO 24 Parágrafo 1º e 2º DA LC 141/2012	SALDO INICIAL (w)	LIMITE NÃO CUMPRIDO	
		Despesas Custeadas no Exercício de Referência Empenhadas (x)	Liquidadas (y) Pagas (z)

Restos a pagar cancelados ou prescritos em 2022 a serem compensados (XXIV)	0,00	0,00	0,00
Restos a pagar cancelados ou prescritos em 2021 a serem compensados (XXV)	0,00	0,00	0,00
Restos a pagar cancelados ou prescritos em exercícios anteriores a serem compensados (XXVI)	0,00	0,00	0,00
TOTAL DE RESTOS A PAGAR CANCELADOS OU PRESCRITOS A COMPENSAR (XXVII)	0,00	0,00	0,00

RECEITAS ADICIONAIS PARA O FINANCIAMENTO DA SAÚDE NÃO COMPUTADAS NO CÁLCULO DO MÍNIMO	PREVISÃO INICIAL	PREVISÃO ATUALIZADA (c)	RECEITAS REALIZADAS	
			ATÉ O BIMESTRE (d)	% (d/c)*100

TOTAL DE RECEITAS ADICIONAIS PARA FINANCIAMENTO DA SAÚDE (XXXI)=(XXVIII+XXIX+XXX) 7.766.440,00 7.766.440,00 7.007.476,61 90,23

DESPESAS COM SAÚDE POR SUBFUNÇÕES E CATEGORIA ECONÔMICA NÃO COMPUTADAS NO CÁLCULO DO MÍNIMO	DOTAÇÃO INICIAL	DOTAÇÃO ATUALIZADA (c)	DESPESAS EMPENHADAS		DESPESAS LIQUIDADAS		DESPESAS PAGAS	
			ATÉ O BIMESTRE (d)	% (d/c)*100	ATÉ O BIMESTRE (e)	% (e/c)*100	ATÉ O BIMESTRE (f)	% (f/c)*100

ATENÇÃO BÁSICA (XXXII)	2.728.262,00	3.591.992,80	3.350.383,95	93,27	2.952.121,00	82,19	2.827.932,88	78,73
Despesas Correntes	2.317.269,50	3.391.075,30	3.212.742,53	94,74	2.814.479,58	83,00	2.690.291,46	79,33
Despesas de Capital	410.992,50	200.917,50	137.641,42	68,51	137.641,42	68,51	137.641,42	68,51
ASSISTÊNCIA HOSPITALAR E AMBULATORIAL (XXXIII)	3.806.185,00	2.079.573,39	1.654.040,87	79,54	1.652.239,05	79,45	1.228.877,93	59,09
Despesas Correntes	3.550.192,50	1.125.456,89	700.764,17	62,26	698.962,35	62,10	690.668,23	61,37
Despesas de Capital	255.992,50	954.114,50	953.276,70	99,91	953.276,70	99,91	538.209,70	56,41
SUPOORTE PROFILÁTICO E TERAPÊUTICO (XXXIV)	666.892,50	87.734,83	68.578,00	78,17	49.586,80	56,52	49.586,80	56,52

*[Handwritten signatures]*

*[Handwritten signature]*

RELATÓRIO RESUMIDO DA EXECUÇÃO ORÇAMENTÁRIA  
 DEMONSTRATIVO DAS RECEITAS E DESPESAS COM  
 AÇÕES E SERVIÇOS PÚBLICOS DE SAÚDE  
 ORÇAMENTOS FISCAL E DA SEGURIDADE SOCIAL  
 4º bimestre de 2022 (Julho a Agosto)

Despesas Correntes	610.900,00	87.706,33	68.578,00	78,19	49.586,80	56,54	49.586,80	56,54
Despesas de Capital	55.992,50	28,50	0,00	0,00	0,00	0,00	0,00	0,00
VIGILANCIA SANITARIA (XXXV)	0,00	0,00	0,00	0,00	0,00	0,00	0,00	0,00
Despesas Correntes	0,00	0,00	0,00	0,00	0,00	0,00	0,00	0,00
Despesas de Capital	0,00	0,00	0,00	0,00	0,00	0,00	0,00	0,00
VIGILANCIA EPIDEMIOLOGICA (XXXVI)	1.069.877,50	863.062,46	748.919,58	86,77	578.230,32	67,00	551.141,58	63,86
Despesas Correntes	1.013.885,00	638.254,96	524.194,67	82,13	353.505,41	55,39	326.416,67	51,14
Despesas de Capital	55.992,50	224.807,50	224.724,91	99,96	224.724,91	99,96	224.724,91	99,96
ALIMENTAÇÃO E NUTRIÇÃO (XXXVII)	0,00	0,00	0,00	0,00	0,00	0,00	0,00	0,00
Despesas Correntes	0,00	0,00	0,00	0,00	0,00	0,00	0,00	0,00
Despesas de Capital	0,00	0,00	0,00	0,00	0,00	0,00	0,00	0,00
OUTRAS SUBFUNÇÕES (XXXVIII)	0,00	929.130,00	929.109,70	100,00	828.046,91	89,12	248.146,91	26,71
Despesas Correntes	0,00	349.220,00	349.209,70	100,00	248.146,91	71,06	248.146,91	71,06
Despesas de Capital	0,00	579.910,00	579.900,00	100,00	579.900,00	100,00	0,00	0,00

TOTAL DAS DESPESAS NÃO COMPUTADAS NO CÁLCULO DO MÍNIMO  
 (XXXIX)=(XXXII+XXXIII+XXXIV+XXXV+XXXVI+XXXVII+XXXVIII)

8.271.217,00 | 7.551.493,48 | 6.751.032,10 | 89,40 | 6.060.224,08 | 80,25 | 4.905.666,10 | 64,96

DESPESAS TOTAIS COM SAÚDE EXECUTADAS COM RECURSOS PRÓPRIOS E COM RECURSOS TRANSFERIDOS DE OUTROS ENTES	DOTAÇÃO INICIAL	DOTAÇÃO ATUALIZADA (C)	DESPESAS EMPENHADAS		DESPESAS LIQUIDADAS		DESPESAS PAGAS	
			ATÉ O BIMESTRE (d)	% (d/c)x100	ATÉ O BIMESTRE (e)	% (e/c)x100	ATÉ O BIMESTRE (f)	% (f/c)x100
ATENÇÃO BÁSICA (XI)=(IV + XXXII)	3.094.562,00	4.253.402,60	3.876.493,48	91,14	3.474.410,53	81,69	3.346.842,41	78,69
ASSISTENCIA HOSPITALAR E AMBULATORIAL (XLI)=(V + XXXIII)	4.120.785,00	5.600.031,62	5.147.270,73	91,92	5.012.205,64	89,50	4.245.291,59	75,81
SUORTE PROFISSIONAL E TERAPEUTICO (XLII)=(VI + XXXIV)	890.192,50	216.052,83	158.578,00	73,40	132.902,80	61,51	132.902,80	61,51
VIGILANCIA SANITARIA (XLIII)=(VII + XXXV)	0,00	0,00	0,00	0,00	0,00	0,00	0,00	0,00
VIGILANCIA EPIDEMIOLOGICA (XLIV)=(VIII + XXXVI)	1.176.577,50	935.498,46	760.285,47	81,27	589.596,21	63,02	562.507,47	60,13
ALIMENTAÇÃO E NUTRIÇÃO (XLV)=(IX + XXXVII)	0,00	0,00	0,00	0,00	0,00	0,00	0,00	0,00
OUTRAS SUBFUNÇÕES (XLVI)=(X + XXXVIII)	2.945.105,00	3.972.072,00	3.559.802,11	89,62	2.774.258,77	69,84	2.130.054,54	53,63

TOTAL DAS DESPESAS COM SAÚDE (XLVII)=(XI + XXXIX)

12.227.222,00 | 14.977.057,51 | 13.502.429,79 | 90,15 | 11.983.373,95 | 80,01 | 10.417.598,81 | 69,56

(-) Despesas executadas com recursos provenientes das transferências de recursos de outros entes(3)

8.271.217,00 | 7.551.493,48 | 6.751.032,10 | 89,40 | 6.060.224,08 | 80,25 | 4.905.666,10 | 64,96

TOTAL DAS DESPESAS EXECUTADAS COM RECURSOS PRÓPRIOS (XLVIII)

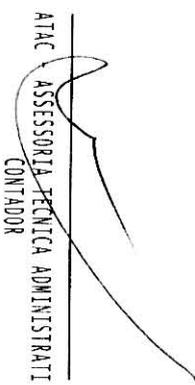
3.956.005,00 | 7.425.564,03 | 6.751.397,69 | 90,92 | 5.923.149,87 | 79,77 | 5.511.912,71 | 74,23

FONTE: SISTEMA: Aspec Informática - UNIDADE RESPONSÁVEL: Prefeitura Municipal de Alto Santo - DATA DA EMISSÃO: 27/09/2022 - HORA DA EMISSÃO: 08:30:24

Notas:

- (1) Nos cinco primeiros bimestres do exercício, o acompanhamento será feito com base na despesa liquidada. No último bimestre do exercício, o valor deverá corresponder ao total da despesa empenhada.
- (2) Até o exercício de 2018, o controle da execução dos restos a pagar considerava apenas os valores dos restos a pagar não processados (regra antiga). A partir do exercício de 2019, o controle da execução dos restos a pagar considera os restos a pagar processados e não processados (regra nova).
- (3) Essas despesas são consideradas executadas pelo ente transferidor.

  
JOSE JOENI HOLANDA DE ARAUJO  
PREFEITO MUNICIPAL

  
ATAÇ ASSESSORIA TÉCNICA ADMINISTRATI  
CONTADOR

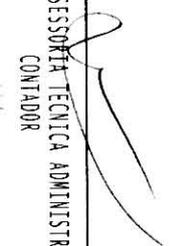
  
ALBERTO MAGNO RIBEIRO  
SECRETÁRIO

  
FRANCISCA LUANA DIÓGENES OSTERNE  
CONTROLADORA



FONTE: SISTEMA: Aspec Informática - UNIDADE RESPONSÁVEL: Prefeitura Municipal de Alto Santo - DATA DA EMISSÃO: 27/09/2022 - HORA DA EMISSÃO: 08:35:07  
NOTA:

  
JOSÉ DENI MOLANA DE ARAUJO  
PREFEITO MUNICIPAL

  
ATAÇ - ACESSORIA TÉCNICA ADMINISTRATI  
CONTADOR

  
ALBERTO MAGNO RIBEIRO  
SECRETÁRIO

  
FRANCISCA LUANA DIÓGENES OSTERNE  
CONTROLADORA

RREO - Anexo 14 (LRF, Art. 48)

R\$ 1,00

BALANÇO ORÇAMENTÁRIO	Até o Bimestre
<b>RECEITAS</b>	
Previsão Inicial	55.000.000,00
Previsão Atualizada	55.000.000,00
Receitas Realizadas	49.566.955,36
Deficit Orçamentário	0,00
Saldos de Exercícios Anteriores (utilizados para créditos adicionais)	7.275.609,50
<b>DESPESAS</b>	
Dotação Inicial	55.000.000,00
Dotação Atualizada	64.754.844,00
Despesas Empenhadas	56.181.449,16
Despesas Liquidadas	48.059.264,47
Despesas Pagas	44.136.303,27
Superávit Orçamentário	1.507.690,89
<b>DESPESAS POR FUNÇÃO/SUBFUNÇÃO</b>	<b>Até o Bimestre</b>
Despesas Empenhadas	56.181.449,16
Despesas Liquidadas	48.059.264,47
<b>RECEITA CORRENTE LÍQUIDA - RCL</b>	<b>Até o Bimestre</b>
Receita Corrente Líquida	66.297.348,21
Receita Corrente Líquida Ajustada para cálculo dos limites de Endividamento	64.957.348,21
Receita Corrente Líquida Ajustada para cálculo dos limites da Despesa com Pessoal	64.532.606,21
<b>RECEITAS E DESPESAS DOS REGIME PRÓPRIO DE PREVIDÊNCIA DOS SERVIDORES</b>	<b>Até o Bimestre</b>
<b>Fundo em Capitalização (PLANO PREVIDENCIÁRIO)</b>	
Receitas Previdenciárias Realizadas	707.756,68
Despesas Previdenciárias Empenhadas	31.898,50
Despesas Previdenciárias Liquidadas	26.783,62
Despesas Previdenciárias Pagas	26.783,62
Resultado Previdenciário	680.973,06
<b>Fundo em Repartição (PLANO FISCAL)</b>	
Receitas Previdenciárias Realizadas	631.407,40




RELATORIO RESUMIDO DA EXECUÇÃO ORÇAMENTÁRIA  
 DEMONSTRATIVO SIMPLIFICADO DO REL. RESUMIDO DA EXECUÇÃO ORÇAMENTÁRIA  
 ORÇAMENTOS FISCAL E DA SEGURIDADE SOCIAL  
 4º bimestre de 2022 (Julho a Agosto)

Despesas Previdenciárias Empenhada	0,00
Despesas Previdenciárias Liquidadas	0,00
Despesas Previdenciárias Pagas	0,00
Resultado Previdenciário	631.407,40

RESULTADOS PRIMÁRIO E NOMINAL	Meta fixada no Anexo de Metas Fiscais da LO (a)	Resultado apurado até o bimestre (b)	% em relação (b/a)
Resultado Primário - Acima da Linha	-2.262,00	-1.377.528,61	60,898,70 %
Resultado Nominal - Acima da Linha	-2.142,00	-1.708.965,25	79,783,63 %

RESTOS A PAGAR POR PODER E MINISTÉRIO PÚBLICO	Inscrição	Cancelamento Até o Bimestre	Pagamento Até o Bimestre	Saldo a Pagar
<b>RESTOS A PAGAR PROCESSADOS</b>				
Poder Executivo	12.470.151,01	3.430.932,97	4.351.816,38	4.687.401,66
Poder Legislativo	12.470.151,01	3.430.932,97	4.351.816,38	4.687.401,66
Poder Judiciário	0,00	0,00	0,00	0,00
Ministério Público	0,00	0,00	0,00	0,00
Defensoria Pública	0,00	0,00	0,00	0,00
<b>RESTOS A PAGAR NÃO PROCESSADOS</b>				
Poder Executivo	8.722.272,10	4.104.428,76	2.148.479,36	2.479.363,98
Poder Legislativo	8.718.844,43	4.104.428,76	2.138.874,86	2.475.540,81
Poder Judiciário	13.427,67	0,00	9.604,50	3.823,17
Ministério Público	0,00	0,00	0,00	0,00
Defensoria Pública	0,00	0,00	0,00	0,00
<b>TOTAL</b>	<b>21.202.423,11</b>	<b>7.535.361,73</b>	<b>6.500.295,74</b>	<b>7.166.765,64</b>





DESPESAS COM MANUTENÇÃO E DESENVOLVIMENTO DO ENSINO

	Valor Apurado no Exercício	Saldo não realizado	Limites Constitucionais Anuais	
			Valor Apurado Até o Bimestre	% Aplicado Até o Bimestre
Minimino Anual de <18% / 25% das Receitas de Impostos na Manutenção e Desenvolvimento do Ensino	4.639.015,93			16,98
Minimino Anual de 70% do FUNDER na Remuneração dos Profissionais da Educação Básica	10.276.824,33			71,39
Percentual de 50% da Complementação da União ao FUNDER (VAAT) na Educação Infantil	273.156,77			10,58
Minimino de 15% da Complementação da União ao FUNDER (VAAT) em Despesa de Capital	1.135.273,27			43,96

RECEITAS DE OPERAÇÕES DE CRÉDITO E DESPESAS DE CAPITAL	Valor Apurado no Exercício	Saldo não realizado
Receitas de Operações de Crédito		
Despesa de Capital Líquida		

PROJEÇÃO ATUARIAL DOS REGIMES DE PREVIDÊNCIA	EXERCÍCIO	100% EXERCÍCIO	200% EXERCÍCIO	350% EXERCÍCIO
Fundo em Capitalização (Plano Previdenciário)				
Receitas Previdenciárias				
Despesas Previdenciárias				
Resultado Previdenciário				
Fundo em Repartição (Plano Financeiro)				
Receitas Previdenciárias				
Despesas Previdenciárias				
Resultado Previdenciário				

RECEITA DA ALIENAÇÃO DE ATIVOS E APLICAÇÃO DOS RECURSOS	Valor Apurado no Exercício	Saldo a Realizar
Receitas da Alienação de Ativos		
Aplicação dos Recursos da Alienação de Ativos		

DESPESAS COM AÇÕES E SERVIÇOS PÚBLICOS DE SAÚDE

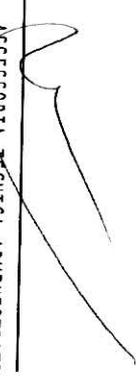
Despesas com Ações e Serviços Públicos de Saúde executadas com recursos de impostos	Valor Apurado Até o Bimestre	Limite Constitucional Anual	
		% Mínimo a Aplicar no Exercício	% Aplicado Até o Bimestre
	5.923.149,87	15,00 %	22,49 %

DESPESAS DE CARÁTER CONTINUADO DERIVADAS DE PPP | Valor Apurado no  
Exercício Corrente

Total das Despesas Consideradas para o Limite / RCL (%)

FONTE: SISTEMA: Aspec Informática - UNIDADE RESPONSÁVEL: Prefeitura Municipal de Alto Santo - DATA DA EMISSÃO: 27/09/2022 - HORA DA EMISSÃO: 08:49:41

  
JOSÉ JÉNI HOLANDA DE ARAUJO  
PREFEITO MUNICIPAL

  
ATAÇ - ASSESSORIA TÉCNICA ADMINISTRATI  
CONTADOR

  
ALBERTO MAGNO ROBERTO  
SECRETÁRIO

  
FRANCISCA LUANA DIGENES OSTERNE  
CONTROLADORA